



DEPARTAMENTO PENITENCIÁRIO NACIONAL

**SISTEMA PENITENCIÁRIO NO BRASIL
DADOS CONSOLIDADOS**

MINISTÉRIO DA JUSTIÇA
2008

SUMÁRIO

Apresentação	3
InfoPen	4
Acre.....	5
Alagoas.....	6
Amapá.....	7
Amazonas.....	8
Bahia.....	9
Ceará	10
Distrito Federal.....	11
Espírito Santo.....	12
Goiás.....	13
Maranhão.....	14
Mato Grosso.....	15
Mato Grosso do Sul.....	16
Minas Gerais.....	17
Pará.....	18
Paraíba.....	19
Paraná.....	20
Pernambuco.....	21
Piauí.....	22
Rio de Janeiro.....	23
Rio Grande do Norte.....	24
Rio Grande do Sul.....	25
Rondônia.....	26
Roraima.....	27
Santa Catarina.....	28
São Paulo.....	29
Sergipe.....	30
Tocantins.....	31
Brasil	32

Acompanhamento por Regime – 2003/2009.....	33
Presos no Sistema Penitenciário – 2003/2009	34
Presos na Secretaria de Segurança – 2003/2009.....	37
Evolução Presos (Masculino e Feminino) – 2005/2009.....	40
Tipificação - Masculino.....	41
Tipificação – Feminino	42
Faixa Etária.....	43
Escolaridade.....	44
Quadro Geral do Sistema Penitenciário – Dez. 2008.....	45
Quadro Geral do Sistema Penitenciário – Dez. 2009.....	46
Anexo I Relação Estabelecimentos Penais Dez. 2008/2009.....	47
Anexo II Presos Penitenciárias Federais PR/MS/RO.....	49
Anexo III Presos por 100.000 habitantes Dez. 2008/2009	53
Anexo IV Presos Estrangeiros Dez. 2008/2009	55

Apresentação

Fundado no mesmo protagonismo institucional do Departamento Penitenciário Nacional, que consiste na tentativa de compreender a realidade do sistema, refletir a seu respeito e interagir com os governos locais e com a sociedade civil em busca de uma nova cultura de aplicação da lei penal no país, apresenta-se mais uma vez este estudo como diagnóstico do sistema penitenciário brasileiro.

O objetivo é continuar a contribuir para o desenvolvimento de estratégias para o enfrentamento dos problemas do sistema penitenciário nacional, com a adoção de novas diretrizes para a política criminal e promoção de uma recomposição institucional dos órgãos da execução penal, tudo visando estimular efetivo cumprimento do princípio da intervenção mínima previsto no artigo 5º, § 2º, da Constituição Federal e a melhoria do tratamento penitenciário.

Neste intuito, o estudo apresenta, de forma mais aprimorada, os números fornecidos pelos Estados, por meio do Sistema Nacional de Informação Penitenciária – InfoPen, que, como se verá, apresenta lacunas sobre algumas informações não disponibilizadas pelos setores responsáveis.

Destaca-se que o InfoPen, Sistema Nacional de Informação Penitenciária, em breve terá todos os números consignados de forma automática pela utilização do módulo Gestão da ferramenta, que além de ampliar consideravelmente o cruzamento de dados, possibilitará um diagnóstico mais detalhado da população prisional no Brasil de forma a suprir agentes políticos e públicos de subsídios para construção de políticas penitenciárias integradas à dinâmica do crescimento da população prisional.

Importa registrar que o InfoPen Gestão já se encontra implantado em 16 (dezesesseis) Estados, no Distrito Federal e nas Penitenciárias Federais de Catanduvas, Campo Grande, Mossoró e Porto Velho.

O Departamento Penitenciário Nacional, através da Coordenação-Geral de Políticas, Pesquisa e Análise da Informação – CGPAI está à disposição para esclarecimentos adicionais pelo site: www.infopen.gov.br e e-mail: infopen@mj.gov.br

InfoPen

O Sistema Nacional de Informação Penitenciária – InfoPen Estatística surgiu da necessidade proeminente de informações a cerca da questão penitenciária.

A consulta aos Estados era realizada por meio de ofícios, o que por vezes gerava morosidade no processo de obtenção de dados. Dessa forma, em meados de 2005 a ferramenta, após uma reestruturação, foi disponibilizada para preenchimento.

Por meio de Acordos de Cooperação, todos os Estados devem mensalmente repassar uma série de informações padronizadas que subsidiam a propositura de políticas públicas.

Não obstante essa ação ter facilitado o acesso às informações, foi observado uma grande dificuldade dos Estados em fornecer os dados básicos solicitados, além de verificar-se a existência de inconsistências.

O Departamento Penitenciário Nacional, com o objetivo de informatizar os Estados que não possuíam sistemas, unificar as bases de dados existentes e diminuir as inconsistências de dados, promoveu o desenvolvimento de um novo módulo no sistema chamado InfoPen Gestão.

O InfoPen Gestão permite o cadastramento dos dados individuais dos presos e sua gestão. Por esse motivo, é possível a extração de dados quali-quantitativos de forma mais rápida e eficiente, haja vista estarem a todo tempo on-line.

**** As informações a seguir foram lançadas eletronicamente pelas unidades da federação. Eventuais divergências numéricas constatadas quando da comparação de indicadores entre os anos apresentados deverão ser interpretadas levando-se em conta diversos fatores, tais como: criação de novos estabelecimentos, atrasos na sistemática de levantamento dos quantitativos dos indicadores e inconsistência em lançamentos anteriores.***

ACRE



DEZEMBRO 2008

Regime Fechado

Homens: 1.226
Mulheres: 50
Total: 1.276

Regime Semi-Aberto

Homens: 485
Mulheres: 22
Total: 507

Regime Aberto

Homens: 21
Mulheres: 0
Total: 21

Provisório

Homens: 1.158
Mulheres: 68
Total: 1.226

Medida de Segurança

Homens: 6
Mulheres: 0
Total: 6

Total Estabelecimentos: 12

População do Sistema Penitenciário: 3.036

Vagas do Sistema Penitenciário: 1.613

Secretaria de Segurança Pública: 0

Pop. Prisional do Estado Masculina: 2.896 **Feminina:** 140 **Total:** 3.036

DEZEMBRO 2009

Regime Fechado

Homens: 1.522
Mulheres: 59
Total: 1.581

Regime Semi-Aberto

Homens: 639
Mulheres: 34
Total: 673

Regime Aberto

Homens: 26
Mulheres: 1
Total: 27

Provisório

Homens: 1.050
Mulheres: 76
Total: 1.126

Medida de Segurança

Homens: 13
Mulheres: 1
Total: 14

Total de Estabelecimentos: 12

População do Sistema Penitenciário: 3.421

Vagas do Sistema Penitenciário: 1.833

Secretaria de Segurança Pública: 5

Pop. Prisional do Estado Masculina: 3.250 **Feminina:** 176 **Total:** 3.426

ALAGOAS



DEZEMBRO 2008

Regime Fechado

Homens: 436
Mulheres: 8
Total: 444

Regime Semi-Aberto

Homens: 55
Mulheres: 0
Total: 55

Regime Aberto

Homens: 1
Mulheres: 0
Total: 1

Provisório

Homens: 1.072
Mulheres: 103
Total: 1.175

Medida de Segurança

Homens: 0
Mulheres: 0
Total: 0

Total Estabelecimentos: 7

População do Sistema Penitenciário: 1.675

Vagas do Sistema Penitenciário: 1.310

Secretaria de Segurança Pública: 493

Pop. Prisional do Estado Masculina: 2.048 **Feminina:** 120 **Total:** 2.168

DEZEMBRO 2009

Regime Fechado

Homens: 522
Mulheres: 15
Total: 537

Regime Semi-Aberto

Homens: 37
Mulheres: 0
Total: 37

Regime Aberto

Homens: 3
Mulheres: 0
Total: 3

Provisório

Homens: 1.261
Mulheres: 103
Total: 1.364

Medida de Segurança

Homens: 35
Mulheres: 2
Total: 37

Total de Estabelecimentos: 7

População do Sistema Penitenciário: 1.978

Vagas do Sistema Penitenciário: 1.941

Secretaria de Segurança Pública: 401

Pop. Prisional do Estado Masculina: 2.255 **Feminina:** 124 **Total:** 2.379

AMAPÁ



DEZEMBRO 2008

Regime Fechado

Homens: 331
Mulheres: 42
Total: 373

Regime Semi-Aberto

Homens: 405
Mulheres: 10
Total: 415

Regime Aberto

Homens: 687
Mulheres: 0
Total: 687

Provisório

Homens: 587
Mulheres: 42
Total: 629

Medida de Segurança

Homens: 0
Mulheres: 0
Total: 0

Total Estabelecimentos: 7

População do Sistema Penitenciário: 2.104

Vagas do Sistema Penitenciário: 850

Secretaria de Segurança Pública: Não Informado

Pop. Prisional do Estado Masculina: 2.010 **Feminina:** 94 **Total:** 2.104

DEZEMBRO 2009

Regime Fechado

Homens: 421
Mulheres: 25
Total: 446

Regime Semi-Aberto

Homens: 434
Mulheres: 7
Total: 441

Regime Aberto

Homens: 24
Mulheres: 1
Total: 25

Provisório

Homens: 755
Mulheres: 104
Total: 859

Medida de Segurança

Homens: 41
Mulheres: 0
Total: 41

Total Estabelecimentos: 6

População do Sistema Penitenciário: 1.812

Vagas do Sistema Penitenciário: 994

Secretaria de Segurança Pública: Não Informado

Pop. Prisional do Estado Masculina: 1.675 **Feminina:** 137 **Total:** 1.812

AMAZONAS



DEZEMBRO 2008

Regime Fechado

Homens: 669
Mulheres: 54
Total: 723

Regime Semi-Aberto

Homens: 310
Mulheres: 48
Total: 358

Regime Aberto

Homens: 262
Mulheres: 50
Total: 312

Provisório

Homens: 2.031
Mulheres: 192
Total: 2.223

Medida de Segurança

Homens: 9
Mulheres: 0
Total: 9

Total Estabelecimentos: 17

População do Sistema Penitenciário: 3.625

Vagas do Sistema Penitenciário: 2.297

Secretaria de Segurança Pública: 538

Pop. Prisional do Estado Masculina: 3.796 **Feminina:** 367 **Total:** 4.163

DEZEMBRO 2009

Regime Fechado

Homens: 708
Mulheres: 63
Total: 771

Regime Semi-Aberto

Homens: 410
Mulheres: 6
Total: 470

Regime Aberto

Homens: 254
Mulheres: 54
Total: 308

Provisório

Homens: 2.153
Mulheres: 159
Total: 2.312

Medida de Segurança

Homens: 13
Mulheres: 1
Total: 14

Total Estabelecimentos: 20

População do Sistema Penitenciário: 3.875

Vagas do Sistema Penitenciário: 2.297

Secretaria de Segurança Pública: 761

Pop. Prisional do Estado Masculina: 4.269 **Feminina:** 367 **Total:** 4.636

BAHIA



DEZEMBRO 2008

Regime Fechado

Homens: 2.582
Mulheres: 67
Total: 2.649

Regime Semi-Aberto

Homens: 1.736
Mulheres: 48
Total: 1.784

Regime Aberto

Homens: 116
Mulheres: 2
Total: 118

Provisório

Homens: 3.623
Mulheres: 172
Total: 3.795

Medida de Segurança

Homens: 54
Mulheres: 5
Total: 59

Total Estabelecimentos: 26

População do Sistema Penitenciário: 8.405

Vagas do Sistema Penitenciário: 12.365

Secretaria de Segurança Pública: 5.539

Pop. Prisional do Estado Masculina: 13.411 **Feminina:** 533 **Total:** 13.944

DEZEMBRO 2009

Regime Fechado

Homens: 2065
Mulheres: 84
Total: 2149

Regime Semi-Aberto

Homens: 2061
Mulheres: 65
Total: 2126

Regime Aberto

Homens: 170
Mulheres: 6
Total: 176

Provisório

Homens: 3460
Mulheres: 233
Total: 3693

Medida de Segurança

Homens: 72
Mulheres: 4
Total: 76

Total Estabelecimentos: 26

População do Sistema Penitenciário: 8.220

Vagas do Sistema Penitenciário: 10.945

Secretaria de Segurança Pública: 6.069

Pop. Prisional do Estado Masculina: 13.423 **Feminina:** 866 **Total:** 14.289

CEARÁ



DEZEMBRO 2008

Regime Fechado

Homens: 3.441
Mulheres: 129
Total: 3.570

Regime Semi-Aberto

Homens: 2.781
Mulheres: 110
Total: 2.891

Regime Aberto

Homens: 680
Mulheres: 19
Total: 699

Provisório

Homens: 5.176
Mulheres: 229
Total: 5.405

Medida de Segurança

Homens: 201
Mulheres: 0
Total: 201

Total Estabelecimentos: 144

População do Sistema Penitenciário: 12.766

Vagas do Sistema Penitenciário: 7.993

Secretaria de Segurança Pública: 794

Pop. Prisional do Estado Masculina: 13.073 **Feminina:** 487 **Total:** 13.560

DEZEMBRO 2009

Regime Fechado

Homens: 3.517
Mulheres: 113
Total: 3.630

Regime Semi-Aberto

Homens: 2.101
Mulheres: 105
Total: 2.206

Regime Aberto

Homens: 744
Mulheres: 14
Total: 758

Provisório

Homens: 5.805
Mulheres: 266
Total: 6.071

Medida de Segurança

Homens: 207
Mulheres: 0
Total: 207

Total Estabelecimentos: 146

População do Sistema Penitenciário: 12.872

Vagas do Sistema Penitenciário: 9.946

Secretaria de Segurança Pública: 163

Pop. Prisional do Estado Masculina: 12.526 **Feminina:** 509 **Total:** 13.035

DISTRITO FEDERAL**DEZEMBRO 2008****Regime Fechado**

Homens: 2.844
Mulheres: 175
Total: 3.019

Regime Semi-Aberto

Homens: 2.873
Mulheres: 100
Total: 2.973

Regime Aberto

Homens: 0*
Mulheres: 0*
Total: 0*

Provisório

Homens: 1.569
Mulheres: 98
Total: 1.667

Medida de Segurança

Homens: 47
Mulheres: 1
Total: 48

Total Estabelecimentos: 7

População do Sistema Penitenciário: 7.707

Vagas do Sistema Penitenciário: 6.472

Secretaria de Segurança Pública: 75

Pop. Prisional do Estado Masculina: 7.408 **Feminina:** 374 **Total:** 7.782

DEZEMBRO 2009**Regime Fechado**

Homens: 3.291
Mulheres: 192
Total: 3.483

Regime Semi-Aberto

Homens: 2.944
Mulheres: 133
Total: 3.077

Regime Aberto

Homens: 0*
Mulheres: 0*
Total: 0*

Provisório

Homens: 1.429
Mulheres: 109
Total: 1538

Medida de Segurança

Homens: 58
Mulheres: 1
Total: 59

Total Estabelecimentos: 7

População do Sistema Penitenciário: 8.157

Vagas do Sistema Penitenciário: 6.550

Secretaria de Segurança Pública: 74

Pop. Prisional do Estado Masculina: 7.796 **Feminina:** 435 **Total:** 8.231

*Estado não informou ou trata-se de prisão domiciliar em que os dados não foram repassados ao Sistema.

ESPÍRITO SANTO



DEZEMBRO 2008

Regime Fechado

Homens: 2.766
Mulheres: 192
Total: 2.958

Regime Semi-Aberto

Homens: 891
Mulheres: 94
Total: 985

Regime Aberto

Homens: 0*
Mulheres: 0*
Total: 0*

Provisório

Homens: 2.433
Mulheres: 544
Total: 2.977

Medida de Segurança

Homens: 34
Mulheres: 3
Total: 37

Total Estabelecimentos: 63

População do Sistema Penitenciário: 6.957

Vagas do Sistema Penitenciário: 5.726

Secretaria de Segurança Pública: Não informado

Pop. Prisional do Estado Masculina: 6.124 **Feminina:** 833 **Total:** 6.957

DEZEMBRO 2009

Regime Fechado

Homens: 3.966
Mulheres: 297
Total: 4.263

Regime Semi-Aberto

Homens: 1.152
Mulheres: 142
Total: 1.294

Regime Aberto

Homens: 28
Mulheres: 0
Total: 28

Provisório

Homens: 1.766
Mulheres: 604
Total: 2.370

Medida de Segurança

Homens: 78
Mulheres: 3
Total: 81

Total Estabelecimentos: 72

População do Sistema Penitenciário: 8.036

Vagas do Sistema Penitenciário: 7.818

Secretaria de Segurança Pública: Não informado

Pop. Prisional do Estado Masculina: 6.990 **Feminina:** 1.046 **Total:** 8.036

*Estado não informou ou trata-se de prisão domiciliar em que os dados não foram repassados ao Sistema.

GOIÁS



DEZEMBRO 2008

Regime Fechado

Homens: 3.185
Mulheres: 130
Total: 3.315

Regime Semi-Aberto

Homens: 1.974
Mulheres: 118
Total: 2.092

Regime Aberto

Homens: 647
Mulheres: 18
Total: 665

Provisório

Homens: 3.396
Mulheres: 229
Total: 3.625

Medida de Segurança

Homens: 17
Mulheres: 1
Total: 18

Total Estabelecimentos: 71

População do Sistema Penitenciário: 9.715

Vagas do Sistema Penitenciário: 6.568

Secretaria de Segurança Pública: 888

Pop. Prisional do Estado Masculina: 10.050 **Feminina:** 553 **Total:** 10.603

DEZEMBRO 2009

Regime Fechado

Homens: 3.189
Mulheres: 148
Total: 3.337

Regime Semi-Aberto

Homens: 1.892
Mulheres: 99
Total: 1.991

Regime Aberto

Homens: 808
Mulheres: 23
Total: 831

Provisório

Homens: 3.487
Mulheres: 214
Total: 3.701

Medida de Segurança

Homens: 9
Mulheres: 1
Total: 10

Total Estabelecimentos: 73

População do Sistema Penitenciário: 9.870

Vagas do Sistema Penitenciário: 6.367

Secretaria de Segurança Pública: 1.248

Pop. Prisional do Estado Masculina: 10.565 **Feminina:** 553 **Total:** 11.118

MARANHÃO



DEZEMBRO 2008

Regime Fechado

Homens: 653
Mulheres: 26
Total: 679

Regime Semi-Aberto

Homens: 584
Mulheres: 19
Total: 603

Regime Aberto

Homens: 141
Mulheres: 2
Total: 143

Provisório

Homens: 1.796
Mulheres: 51
Total: 1.847

Medida de Segurança

Homens: 1
Mulheres: 0
Total: 1

Total Estabelecimentos: 13

População do Sistema Penitenciário: 3.273

Vagas do Sistema Penitenciário: 2.627

Secretaria de Segurança Pública: 1.342

Pop. Prisional do Estado Masculina: 4.457 **Feminina:** 158 **Total:** 4.615

DEZEMBRO 2009

Regime Fechado

Homens: 596
Mulheres: 40
Total: 636

Regime Semi-Aberto

Homens: 568
Mulheres: 24
Total: 592

Regime Aberto

Homens: 126
Mulheres: 1
Total: 127

Provisório

Homens: 2.021
Mulheres: 49
Total: 2.070

Medida de Segurança

Homens: 0
Mulheres: 0
Total: 0

Total Estabelecimentos: 17

População do Sistema Penitenciário: 3.425

Vagas do Sistema Penitenciário: 2.733

Secretaria de Segurança Pública: 1.797

Pop. Prisional do Estado Masculina: 5.035 **Feminina:** 188 **Total:** 5.222

MATO GROSSO



DEZEMBRO 2008

Regime Fechado

Homens: 3.057
Mulheres: 250
Total: 3.307

Regime Semi-Aberto

Homens: 1.202
Mulheres: 286
Total: 1.488

Regime Aberto

Homens: 180
Mulheres: 2
Total: 182

Provisório

Homens: 5.212
Mulheres: 500
Total: 5.712

Medida de Segurança

Homens: 40
Mulheres: 0
Total: 40

Total Estabelecimentos: 63

População do Sistema Penitenciário: 10.729

Vagas do Sistema Penitenciário: 4.827

Secretaria de Segurança Pública: 0

Pop. Prisional do Estado Masculina: 9.691 **Feminina:** 1.038 **Total:** 10.729

DEZEMBRO 2009

Regime Fechado

Homens: 3.481
Mulheres: 282
Total: 3.763

Regime Semi-Aberto

Homens: 1.150
Mulheres: 356
Total: 1.506

Regime Aberto

Homens: 88
Mulheres: 1
Total: 49

Provisório

Homens: 5.090
Mulheres: 522
Total: 5.612

Medida de Segurança

Homens: 83
Mulheres: 8
Total: 91

Total Estabelecimentos: 63

População do Sistema Penitenciário: 11.061

Vagas do Sistema Penitenciário: 5.235

Secretaria de Segurança Pública: 0

Pop. Prisional do Estado Masculina: 9.892 **Feminina:** 1.169 **Total:** 11.061

MATO GROSSO DO SUL



DEZEMBRO 2008

Regime Fechado

Homens: 4.927
Mulheres: 382
Total: 5.309

Regime Semi-Aberto

Homens: 2.025
Mulheres: 206
Total: 2.231

Regime Aberto

Homens: 204
Mulheres: 76
Total: 280

Provisório

Homens: 1.994
Mulheres: 347
Total: 2.341

Medida de Segurança

Homens: 10
Mulheres: 0
Total: 10

Total Estabelecimentos: 40

População do Sistema Penitenciário: 10.171

Vagas do Sistema Penitenciário: 5.244

Secretaria de Segurança Pública: 2.582

Pop. Prisional do Estado Masculina: 11.496 **Feminina:** 1.257 **Total:** 12.753

DEZEMBRO 2009

Regime Fechado

Homens: 4.103
Mulheres: 330
Total: 4.433

Regime Semi-Aberto

Homens: 1.359
Mulheres: 187
Total: 1.546

Regime Aberto

Homens: 774
Mulheres: 82
Total: 856

Provisório

Homens: 2.393
Mulheres: 377
Total: 2.770

Medida de Segurança

Homens: 36
Mulheres: 0
Total: 36

Total Estabelecimentos: 49

População do Sistema Penitenciário: 9.641

Vagas do Sistema Penitenciário: 5.670

Secretaria de Segurança Pública: 1.203

Pop. Prisional do Estado Masculina: 9.719 **Feminina:** 1.125 **Total:** 10.844

MINAS GERAIS



DEZEMBRO 2008

Regime Fechado

Homens: 10.002
Mulheres: 302
Total: 10.304

Regime Semi-Aberto

Homens: 2.928
Mulheres: 155
Total: 3.083

Regime Aberto

Homens: 522
Mulheres: 37
Total: 559

Provisório

Homens: 15.620
Mulheres: 1.298
Total: 16.918

Medida de Segurança

Homens: 197
Mulheres: 35
Total: 232

Total Estabelecimentos: 72

População do Sistema Penitenciário: 31.096

Vagas do Sistema Penitenciário: 34.523

Secretaria de Segurança Pública: 12.022

Pop. Prisional do Estado Masculina: 40.490 **Feminina:** 2.628 **Total:** 43.118

DEZEMBRO 2009

Regime Fechado

Homens: 11.585
Mulheres: 525
Total: 12.110

Regime Semi-Aberto

Homens: 3.796
Mulheres: 172
Total: 3.968

Regime Aberto

Homens: 505
Mulheres: 21
Total: 526

Provisório

Homens: 16.985
Mulheres: 1.532
Total: 18.517

Medida de Segurança

Homens: 0
Mulheres: 0
Total: 0

Total Estabelecimentos: 98

População do Sistema Penitenciário: 35.121

Vagas do Sistema Penitenciário: 23.199

Secretaria de Segurança Pública: 11.326

Pop. Prisional do Estado Masculina: 43.496 **Feminina:** 2.951 **Total:** 46.447

PARÁ



DEZEMBRO 2008

Regime Fechado

Homens: 2.683
Mulheres: 112
Total: 2.795

Regime Semi-Aberto

Homens: 477
Mulheres: 11
Total: 488

Regime Aberto

Homens: 81
Mulheres: 0*
Total: 81

Provisório

Homens: 3.855
Mulheres: 209
Total: 4.064

Medida de Segurança

Homens: 73
Mulheres: 0
Total: 73

Total Estabelecimentos: 37

População do Sistema Penitenciário: 7.501

Vagas do Sistema Penitenciário: 6.138

Secretaria de Segurança Pública: 1.348

Pop. Prisional do Estado Masculina: 8.517 **Feminina:** 332 **Total:** 8.849

DEZEMBRO 2009

Regime Fechado

Homens: 3.509
Mulheres: 161
Total: 3.670

Regime Semi-Aberto

Homens: 448
Mulheres: 6
Total: 454

Regime Aberto

Homens: 26
Mulheres: 0*
Total: 26

Provisório

Homens: 4.153
Mulheres: 354
Total: 4.507

Medida de Segurança

Homens: 77
Mulheres: 2
Total: 79

Total Estabelecimentos: 36

População do Sistema Penitenciário: 8.736

Vagas do Sistema Penitenciário: 6.115

Secretaria de Segurança Pública: 1.553

Pop. Prisional do Estado Masculina: 9.766 **Feminina:** 523 **Total:** 10.289

*Estado não informou ou trata-se de prisão domiciliar em que os dados não foram repassados ao Sistema.

PARAÍBA



DEZEMBRO 2008

Regime Fechado

Homens: 4.062
Mulheres: 127
Total: 4.189

Regime Semi-Aberto

Homens: 1.100
Mulheres: 69
Total: 1.169

Regime Aberto

Homens: 382
Mulheres: 23
Total: 405

Provisório

Homens: 3.052
Mulheres: 102
Total: 3.154

Medida de Segurança

Homens: 0
Mulheres: 0
Total: 0

Total Estabelecimentos: 85

População do Sistema Penitenciário: 8.917

Vagas do Sistema Penitenciário: 5.163

Secretaria de Segurança Pública: Não Informado

Pop. Prisional do Estado Masculina: 8.596 **Feminina:** 321 **Total:** 8.917

DEZEMBRO 2009

Regime Fechado

Homens: 3.712
Mulheres: 112
Total: 3.824

Regime Semi-Aberto

Homens: 1.267
Mulheres: 62
Total: 1.329

Regime Aberto

Homens: 493
Mulheres: 28
Total: 521

Provisório

Homens: 2.658
Mulheres: 192
Total: 2.850

Medida de Segurança

Homens: 0
Mulheres: 0
Total: 0

Total Estabelecimentos: 79

População do Sistema Penitenciário: 8.524

Vagas do Sistema Penitenciário: 5.313

Secretaria de Segurança Pública: Não Informado

Pop. Prisional do Estado Masculina: 8.130 **Feminina:** 394 **Total:** 8.524

PARANÁ



DEZEMBRO 2008

Regime Fechado

Homens: 7.881
Mulheres: 242
Total: 8.123

Regime Semi-Aberto

Homens: 2.051
Mulheres: 107
Total: 2.158

Regime Aberto

Homens: 8.653
Mulheres: 1.023
Total: 9.676

Provisório

Homens: 2.769
Mulheres: 126
Total: 2.895

Medida de Segurança

Homens: 323
Mulheres: 20
Total: 343

Total Estabelecimentos: 587

População do Sistema Penitenciário: 23.195

Vagas do Sistema Penitenciário: 22.729

Secretaria de Segurança Pública: 13.258

Pop. Prisional do Estado Masculina: 33.504 **Feminina:** 2.949 **Total:** 36.453

DEZEMBRO 2009

Regime Fechado

Homens: 7.894
Mulheres: 278
Total: 8.172

Regime Semi-Aberto

Homens: 2.365
Mulheres: 113
Total: 2.478

Regime Aberto

Homens: 7.079
Mulheres: 855
Total: 7.934

Provisório

Homens: 3.098
Mulheres: 96
Total: 3.194

Medida de Segurança

Homens: 363
Mulheres: 25
Total: 388

Total Estabelecimentos: 589

População do Sistema Penitenciário: 22.166

Vagas do Sistema Penitenciário: 22.633

Secretaria de Segurança Pública: 15.274

Pop. Prisional do Estado Masculina: 34.470 **Feminina:** 2.970 **Total:** 37.440

PERNAMBUCO



DEZEMBRO 2008

Regime Fechado

Homens: 3.908
Mulheres: 220
Total: 4.128

Regime Semi-Aberto

Homens: 2.342
Mulheres: 126
Total: 2.468

Regime Aberto

Homens: 1.433
Mulheres: 121
Total: 1.554

Provisório

Homens: 10.754
Mulheres: 489
Total: 11.243

Medida de Segurança

Homens: 394
Mulheres: 21
Total: 415

Total Estabelecimentos: 85

População do Sistema Penitenciário: 19.808

Vagas do Sistema Penitenciário: 9.562

Secretaria de Segurança Pública: 0

Pop. Prisional do Estado Masculina: 18.831 **Feminina:** 977 **Total:** 19.808

DEZEMBRO 2009

Regime Fechado

Homens: 3.783
Mulheres: 101
Total: 3.884

Regime Semi-Aberto

Homens: 2.841
Mulheres: 142
Total: 2.983

Regime Aberto

Homens: 1.316
Mulheres: 118
Total: 1.434

Provisório

Homens: 11.578
Mulheres: 771
Total: 12.349

Medida de Segurança

Homens: 362
Mulheres: 29
Total: 391

Total Estabelecimentos: 85

População do Sistema Penitenciário: 21.041

Vagas do Sistema Penitenciário: 9.675

Secretaria de Segurança Pública: 0

Pop. Prisional do Estado Masculina: 19.880 **Feminina:** 1.161 **Total:** 21.041

PIAUÍ



DEZEMBRO 2008

Regime Fechado

Homens: 365
Mulheres: 10
Total: 375

Regime Semi-Aberto

Homens: 190
Mulheres: 4
Total: 194

Regime Aberto

Homens: 48
Mulheres: 2
Total: 50

Provisório

Homens: 1.524
Mulheres: 82
Total: 1.606

Medida de Segurança

Homens: 30
Mulheres: 2
Total: 32

Total Estabelecimentos: 14

População do Sistema Penitenciário: 2.257

Vagas do Sistema Penitenciário: 2.105

Secretaria de Segurança Pública: Não Informado

Pop. Prisional do Estado Masculina: 2.157 **Feminina:** 100 **Total:** 2.257

DEZEMBRO 2009

Regime Fechado

Homens: 306
Mulheres: 10
Total: 316

Regime Semi-Aberto

Homens: 276
Mulheres: 13
Total: 289

Regime Aberto

Homens: 54
Mulheres: 3
Total: 57

Provisório

Homens: 1.786
Mulheres: 91
Total: 1.877

Medida de Segurança

Homens: 51
Mulheres: 1
Total: 52

Total Estabelecimentos: 14

População do Sistema Penitenciário: 2.591

Vagas do Sistema Penitenciário: 2.105

Secretaria de Segurança Pública: Não Informado

Pop. Prisional do Estado Masculina: 2.473 **Feminina:** 118 **Total:** 2.591

RIO DE JANEIRO



DEZEMBRO 2008

Regime Fechado

Homens: 8.999
Mulheres: 665
Total: 9.664

Regime Semi-Aberto

Homens: 4.647
Mulheres: 124
Total: 4.771

Regime Aberto

Homens: 593
Mulheres: 41
Total: 634

Provisório

Homens: 6.575
Mulheres: 287
Total: 6.862

Medida de Segurança

Homens: 9
Mulheres: 0
Total: 9

Total Estabelecimentos: 39

População do Sistema Penitenciário: 21.940

Vagas do Sistema Penitenciário: 23.512

Secretaria de Segurança Pública: 3.600

Pop. Prisional do Estado Masculina: 24.133 **Feminina:** 1.407 **Total:** 25.540

DEZEMBRO 2009

Regime Fechado

Homens: 8.458
Mulheres: 417
Total: 8.875

Regime Semi-Aberto

Homens: 5.734
Mulheres: 169
Total: 5.903

Regime Aberto

Homens: 651
Mulheres: 64
Total: 715

Provisório

Homens: 7.169
Mulheres: 420
Total: 7.589

Medida de Segurança

Homens: 69
Mulheres: 7
Total: 76

Total Estabelecimentos: 47

População do Sistema Penitenciário: 23.158

Vagas do Sistema Penitenciário: 23.832

Secretaria de Segurança Pública: 3.493

Pop. Prisional do Estado Masculina: 25.243 **Feminina:** 1.408 **Total:** 26.651

RIO GRANDE DO NORTE



DEZEMBRO 2008

Regime Fechado

Homens: 878
Mulheres: 61
Total: 939

Regime Semi-Aberto

Homens: 540
Mulheres: 58
Total: 598

Regime Aberto

Homens: 203
Mulheres: 26
Total: 229

Provisório

Homens: 1.007
Mulheres: 73
Total: 1.080

Medida de Segurança

Homens: 54
Mulheres: 0
Total: 54

Total Estabelecimentos: 17

População do Sistema Penitenciário: 2.900

Vagas do Sistema Penitenciário: 3.706

Secretaria de Segurança Pública: 1.055

Pop. Prisional do Estado Masculina: 3.672 **Feminina:** 283 **Total:** 3.955

DEZEMBRO 2009

Regime Fechado

Homens: 1.303
Mulheres: 72
Total: 1.375

Regime Semi-Aberto

Homens: 701
Mulheres: 49
Total: 750

Regime Aberto

Homens: 251
Mulheres: 30
Total: 281

Provisório

Homens: 1.222
Mulheres: 86
Total: 1.308

Medida de Segurança

Homens: 61
Mulheres: 0
Total: 61

Total Estabelecimentos: 17

População do Sistema Penitenciário: 3.775

Vagas do Sistema Penitenciário: 3.356

Secretaria de Segurança Pública: 387

Pop. Prisional do Estado Masculina: 3.883 **Feminina:** 279 **Total:** 4.162

RIO GRANDE DO SUL



DEZEMBRO 2008

Regime Fechado

Homens: 11.376
Mulheres: 339
Total: 11.715

Regime Semi-Aberto

Homens: 6.278
Mulheres: 284
Total: 6.562

Regime Aberto

Homens: 2.481
Mulheres: 111
Total: 2.592

Provisório

Homens: 5.568
Mulheres: 507
Total: 6.075

Medida de Segurança

Homens: 638
Mulheres: 54
Total: 692

Total Estabelecimentos: 81

População do Sistema Penitenciário: 27.636

Vagas do Sistema Penitenciário: 18.033

Secretaria de Segurança Pública: 0

Pop. Prisional do Estado Masculina: 26.341 **Feminina:** 1.295 **Total:** 27.636

DEZEMBRO 2009

Regime Fechado

Homens: 11.806
Mulheres: 637
Total: 12.443

Regime Semi-Aberto

Homens: 6.276
Mulheres: 317
Total: 6.593

Regime Aberto

Homens: 2.364
Mulheres: 127
Total: 2.491

Provisório

Homens: 6.022
Mulheres: 602
Total: 6.624

Medida de Segurança

Homens: 544
Mulheres: 55
Total: 599

Total Estabelecimentos: 92

População do Sistema Penitenciário: 28.750

Vagas do Sistema Penitenciário: 18.010

Secretaria de Segurança Pública: 0

Pop. Prisional do Estado Masculina: 27.012 **Feminina:** 1.738 **Total:** 28.750

RONDÔNIA



DEZEMBRO 2008

Regime Fechado

Homens: 2.548
Mulheres: 319
Total: 2.867

Regime Semi-Aberto

Homens: 979
Mulheres: 51
Total: 1.030

Regime Aberto

Homens: 331
Mulheres: 19
Total: 350

Provisório

Homens: 1.545
Mulheres: 160
Total: 1.705

Medida de Segurança

Homens: 22
Mulheres: 4
Total: 26

Total Estabelecimentos: 38

População do Sistema Penitenciário: 5.978

Vagas do Sistema Penitenciário: 3.160

Secretaria de Segurança Pública: Não Informado

Pop. Prisional do Estado Masculina: 5.425 **Feminina:** 553 **Total:** 5.978

DEZEMBRO 2009

Regime Fechado

Homens: 3.111
Mulheres: 236
Total: 3.347

Regime Semi-Aberto

Homens: 1.160
Mulheres: 138
Total: 1.298

Regime Aberto

Homens: 452
Mulheres: 23
Total: 475

Provisório

Homens: 1.649
Mulheres: 181
Total: 1.830

Medida de Segurança

Homens: 35
Mulheres: 1
Total: 36

Total Estabelecimentos: 39

População do Sistema Penitenciário: 6.986

Vagas do Sistema Penitenciário: 4.103

Secretaria de Segurança Pública: 0

Pop. Prisional do Estado Masculina: 6.407 **Feminina:** 579 **Total:** 6.986

RORAIMA



DEZEMBRO 2008

Regime Fechado

Homens: 283
Mulheres: 11
Total: 294

Regime Semi-Aberto

Homens: 351
Mulheres: 35
Total: 386

Regime Aberto

Homens: 138
Mulheres: 0
Total: 138

Provisório

Homens: 591
Mulheres: 83
Total: 674

Medida de Segurança

Homens: 1
Mulheres: 0
Total: 1

Total Estabelecimentos: 5

População do Sistema Penitenciário: 1.493

Vagas do Sistema Penitenciário: 538

Secretaria de Segurança Pública: 29

Pop. Prisional do Estado Masculina: 1.391 **Feminina:** 131 **Total:** 1.522

DEZEMBRO 2009

Regime Fechado

Homens: 228
Mulheres: 27
Total: 255

Regime Semi-Aberto

Homens: 315
Mulheres: 22
Total: 337

Regime Aberto

Homens: 201
Mulheres: 9
Total: 210

Provisório

Homens: 761
Mulheres: 88
Total: 849

Medida de Segurança

Homens: 0
Mulheres: 0
Total: 0

Total Estabelecimentos: 5

População do Sistema Penitenciário: 1.651

Vagas do Sistema Penitenciário: 538

Secretaria de Segurança Pública: 8

Pop. Prisional do Estado Masculina: 1.513 **Feminina:** 146 **Total:** 1.659

SANTA CATARINA



DEZEMBRO 2008

Regime Fechado

Homens: 4.120
Mulheres: 237
Total: 4.357

Regime Semi-Aberto

Homens: 2.414
Mulheres: 170
Total: 2.584

Regime Aberto

Homens: 1.085
Mulheres: 58
Total: 1.143

Provisório

Homens: 3.536
Mulheres: 427
Total: 3.963

Medida de Segurança

Homens: 110
Mulheres: 0
Total: 110

Total Estabelecimentos: 41

População do Sistema Penitenciário: 12.157

Vagas do Sistema Penitenciário: 6.746

Secretaria de Segurança Pública: 206

Pop. Prisional do Estado Masculina: 11.446 **Feminina:** 917 **Total:** 12.363

DEZEMBRO 2009

Regime Fechado

Homens: 4.577
Mulheres: 314
Total: 4.891

Regime Semi-Aberto

Homens: 2.759
Mulheres: 187
Total: 2.946

Regime Aberto

Homens: 1.462
Mulheres: 87
Total: 1.549

Provisório

Homens: 3.421
Mulheres: 421
Total: 3.842

Medida de Segurança

Homens: 111
Mulheres: 1
Total: 112

Total Estabelecimentos: 41

População do Sistema Penitenciário: 13.340

Vagas do Sistema Penitenciário: 7.591

Secretaria de Segurança Pública: Não Informado

Pop. Prisional do Estado Masculina: 12.330 **Feminina:** 1.010 **Total:** 13.340

SÃO PAULO



DEZEMBRO 2008

Regime Fechado

Homens: 72.636
Mulheres: 5.104
Total: 77.740

Regime Semi-Aberto

Homens: 19.823
Mulheres: 1.350
Total: 21.173

Regime Aberto

Homens: 0*
Mulheres: 0*
Total: 0*

Provisório

Homens: 44.246
Mulheres: Não Inf.
Total: 44.246

Medida de Segurança

Homens: 997
Mulheres: 366
Total: 1.363

Total Estabelecimentos: 132**População do Sistema Penitenciário:** 144.522**Vagas do Sistema Penitenciário:** 99.605**Secretaria de Segurança Pública:** 10.174**Pop. Prisional do Estado Masculina:** 144.198 **Feminina:** 10.498 **Total:** 154.696

DEZEMBRO 2009

Regime Fechado

Homens: 75.954
Mulheres: 5.094
Total: 81.048

Regime Semi-Aberto

Homens: 19.466
Mulheres: 1.235
Total: 20.701

Regime Aberto

Homens: 0*
Mulheres: 0*
Total: 0*

Provisório

Homens: 50.378
Mulheres: 881
Total: 51.259

Medida de Segurança

Homens: 1.112
Mulheres: 395
Total: 1.507

Total Estabelecimentos: 132**População do Sistema Penitenciário:** 154.515**Vagas do Sistema Penitenciário:** 101.774**Secretaria de Segurança Pública:** 9400**Pop. Prisional do Estado Masculina:** 152.836 **Feminina:** 11.079 **Total:** 163.915

* Estado não informou ou trata-se de prisão domiciliar em que os dados não foram repassados ao Sistema.

SERGIPE



DEZEMBRO 2008

Regime Fechado

Homens: 559
Mulheres: 19
Total: 578

Regime Semi-Aberto

Homens: 434
Mulheres: 4
Total: 438

Regime Aberto

Homens: 0*
Mulheres: 0*
Total: 0*

Provisório

Homens: 1.134
Mulheres: 89
Total: 1.223

Medida de Segurança

Homens: 22
Mulheres: 1
Total: 23

Total Estabelecimentos: 6

População do Sistema Penitenciário: 2.262

Vagas do Sistema Penitenciário: 1.412

Secretaria de Segurança Pública: 774

Pop. Prisional do Estado Masculina: 2.870 **Feminina:** 166 **Total:** 3.036

DEZEMBRO 2009

Regime Fechado

Homens: 431
Mulheres: 22
Total: 453

Regime Semi-Aberto

Homens: 411
Mulheres: 0
Total: 411

Regime Aberto

Homens: 0*
Mulheres: 0*
Total: 0*

Provisório

Homens: 1750
Mulheres: 106
Total: 1.856

Medida de Segurança

Homens: 21
Mulheres: 1
Total: 22

Total Estabelecimentos: 9

População do Sistema Penitenciário: 2.742

Vagas do Sistema Penitenciário: 2.007

Secretaria de Segurança Pública: 388

Pop. Prisional do Estado Masculina: 2.908 **Feminina:** 222 **Total:** 3.130

* Estado não informou ou trata-se de prisão domiciliar em que os dados não foram repassados ao Sistema

TOCANTINS



DEZEMBRO 2008

Regime Fechado

Homens: 672
Mulheres: 26
Total: 698

Regime Semi-Aberto

Homens: 308
Mulheres: 17
Total: 325

Regime Aberto

Homens: 22
Mulheres: 1
Total: 23

Provisório

Homens: 581
Mulheres: 28
Total: 609

Medida de Segurança

Homens: 8
Mulheres: 0
Total: 8

Total Estabelecimentos: 22

População do Sistema Penitenciário: 1.663

Vagas do Sistema Penitenciário: 1.604

Secretaria de Segurança Pública: 187

Pop. Prisional do Estado Masculina: 1.775 **Feminina:** 75 **Total:** 1.850

DEZEMBRO 2009

Regime Fechado

Homens: 647
Mulheres: 33
Total: 680

Regime Semi-Aberto

Homens: 260
Mulheres: 11
Total: 271

Regime Aberto

Homens: 11
Mulheres: 0
Total: 11

Provisório

Homens: 641
Mulheres: 34
Total: 675

Medida de Segurança

Homens: 11
Mulheres: 0
Total: 11

Total Estabelecimentos: 22

População do Sistema Penitenciário: 1.648

Vagas do Sistema Penitenciário: 1.604

Secretaria de Segurança Pública: 287

Pop. Prisional do Estado Masculina: 1.856 **Feminina:** 79 **Total:** 1.935

BRASIL



DEZEMBRO 2008

Regime Fechado

Homens: 157.089
Mulheres: 9.299
Total: 166.388

Regime Semi-Aberto

Homens: 60.183
Mulheres: 3.626
Total: 63.809

Regime Aberto

Homens: 18.911
Mulheres: 1.631
Total: 20.542

Provisório

Homens: 132.404
Mulheres: 6.535
Total: 138.939

Medida de Segurança

Homens: 3.297
Mulheres: 513
Total: 3.810

Total Estabelecimentos: 1.735

População do Sistema Penitenciário: 393.488

Vagas do Sistema Penitenciário: 296.428

Secretaria de Segurança Pública: 57.731

Pop. Prisional Nacional Masculina: 422.565 **Feminina:** 28.654 **Total:** 451.219

DEZEMBRO 2009

Regime Fechado

Homens: 164.685
Mulheres: 9.687
Total: 174.372

Regime Semi-Aberto

Homens: 62.822
Mulheres: 3.848
Total: 66.670

Regime Aberto

Homens: 17.910
Mulheres: 1.548
Total: 19.458

Provisório

Homens: 143.941
Mulheres: 8.671
Total: 152.612

Medida de Segurança

Homens: 3.462
Mulheres: 538
Total: 4.000

Total Estabelecimentos: 1.806

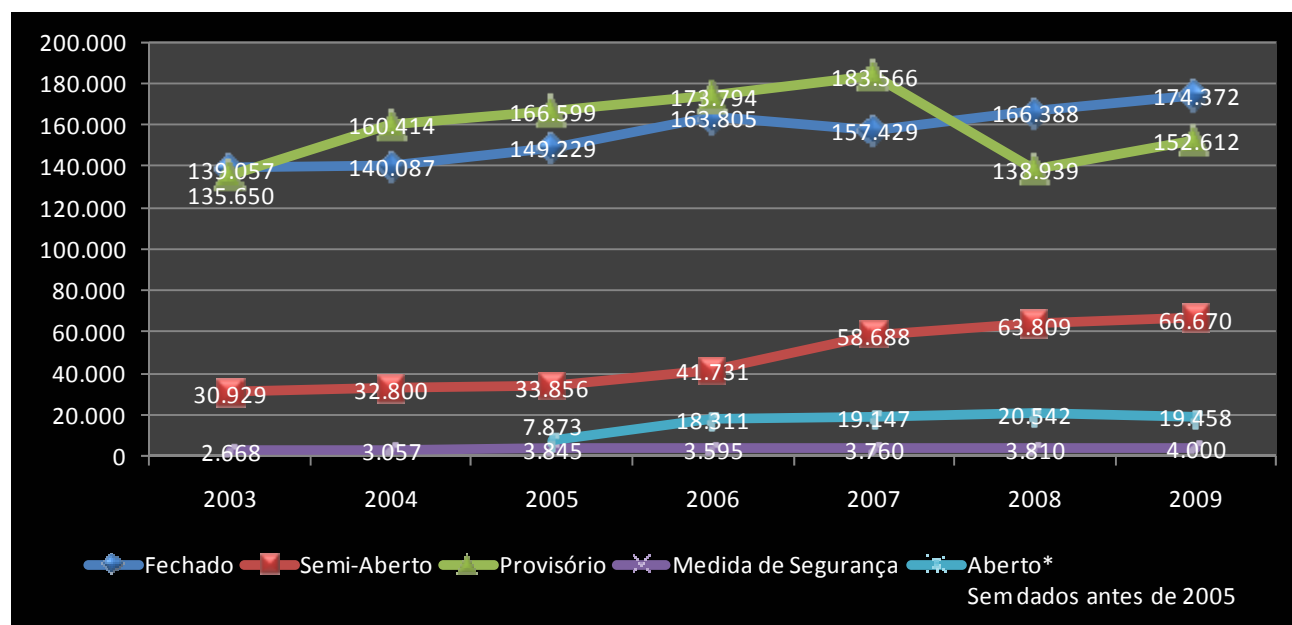
População do Sistema Penitenciário: 417.112

Vagas do Sistema Penitenciário: 294.684

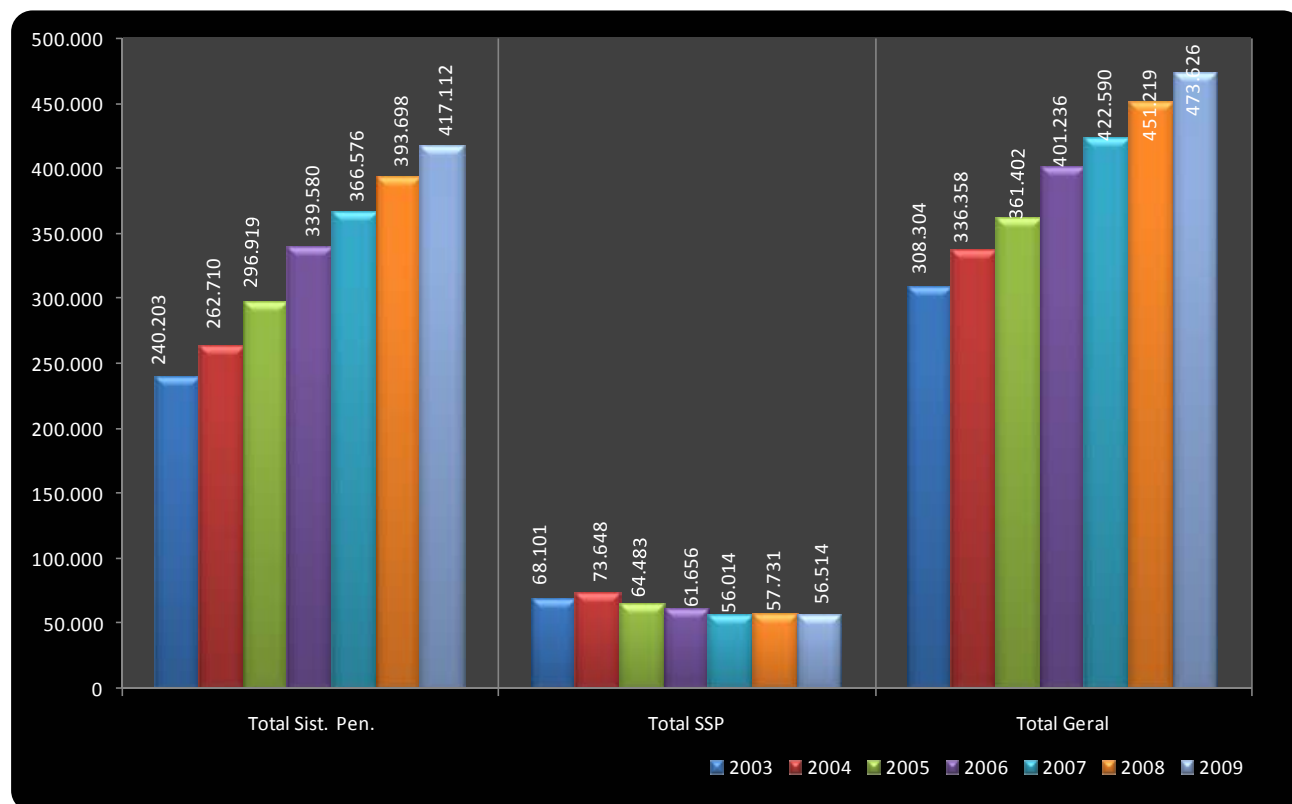
Secretaria de Segurança Pública: 56.514

Pop. Prisional Nacional Masculina: 442.225 **Feminina:** 31.401 **Total:** 473.626

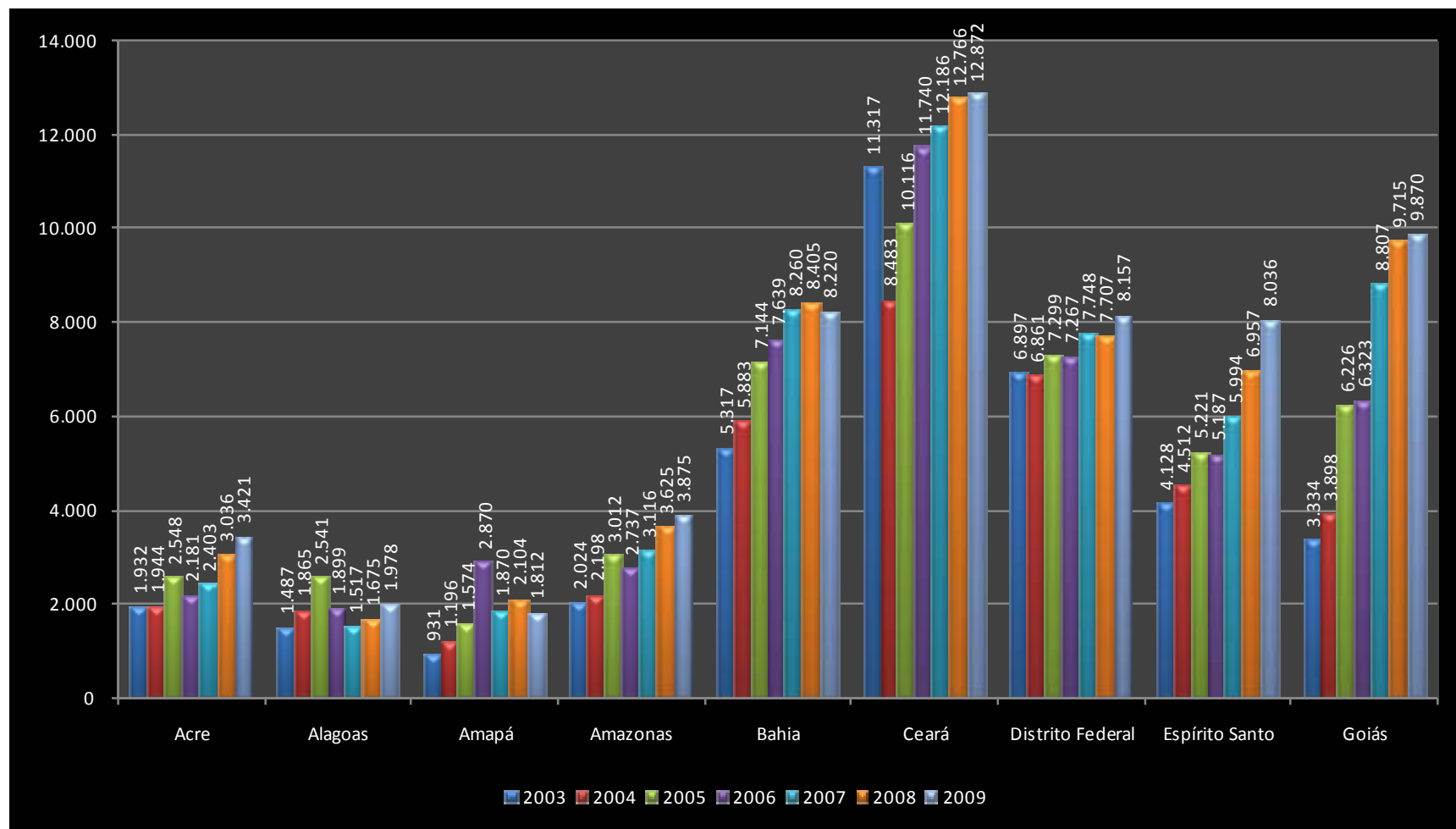
Acompanhamento por Regime Dezembro 2003/ 2009



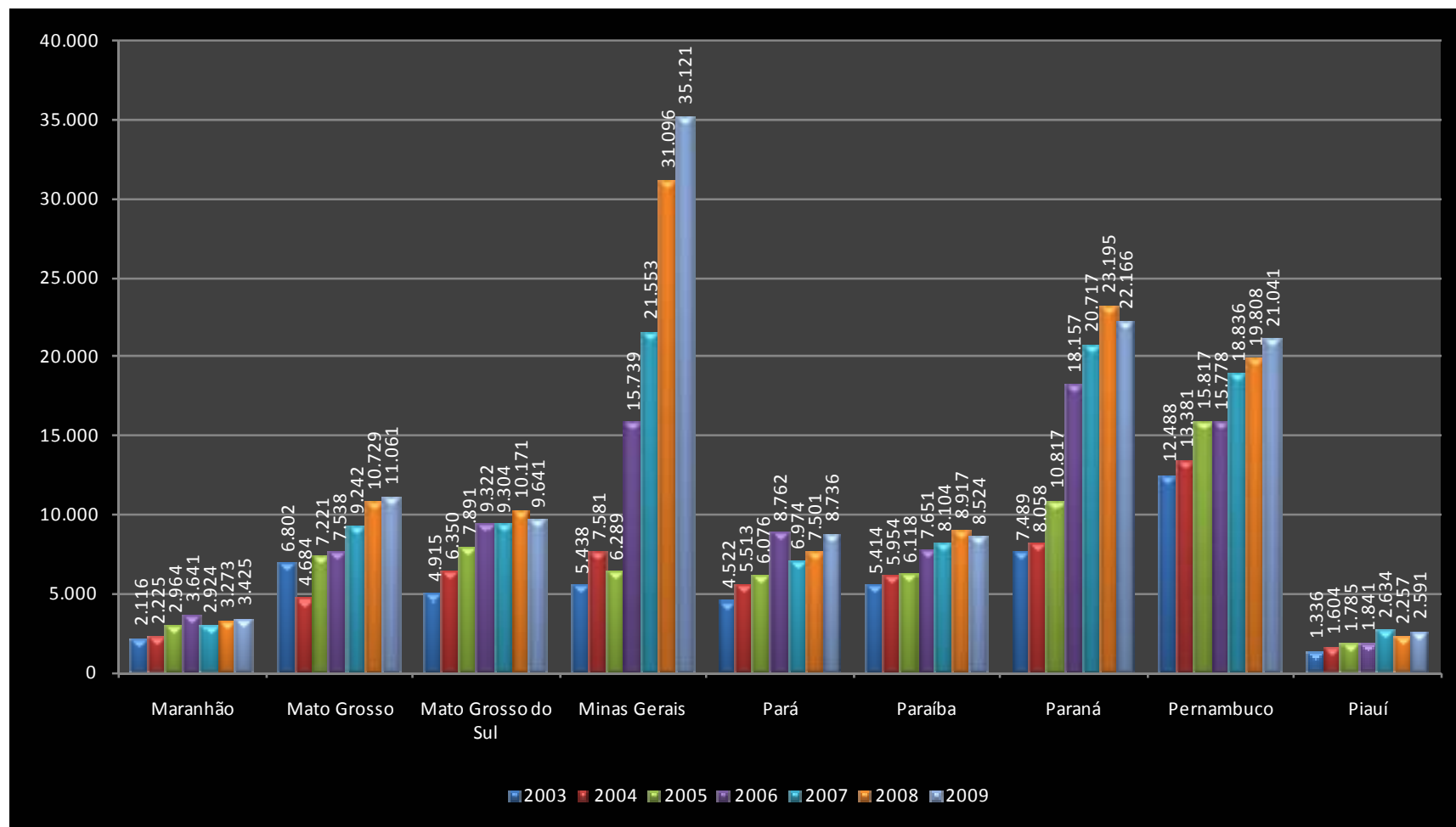
Dados de 2008 e 2009 têm como referência apenas a população carcerária custodiada no Sistema Penitenciário. Isto decorre da falta de indicadores precisos acerca da situação jurídica dos presos em unidades policiais.



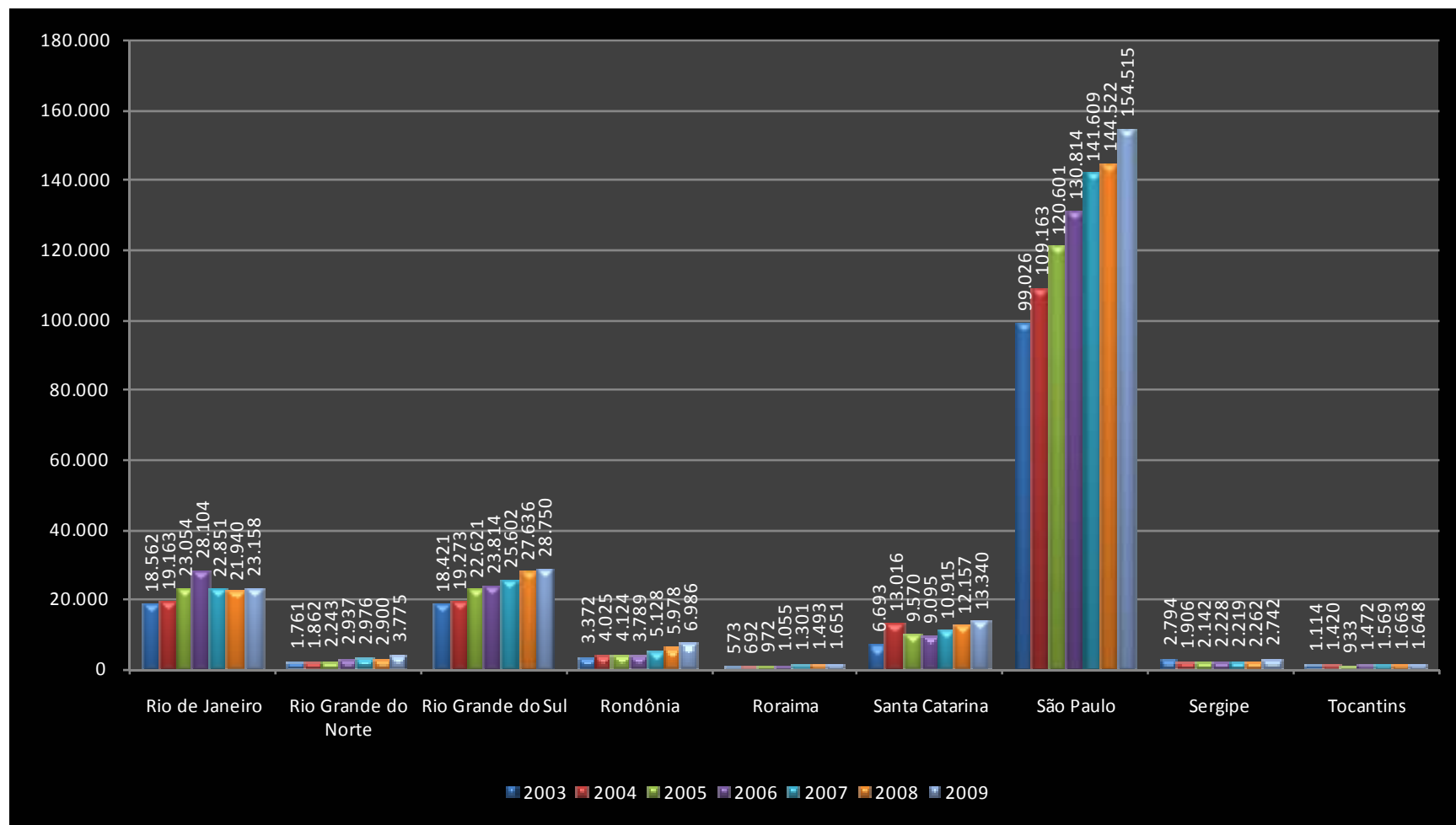
Presos no Sistema Penitenciário Dezembro 2003/2009



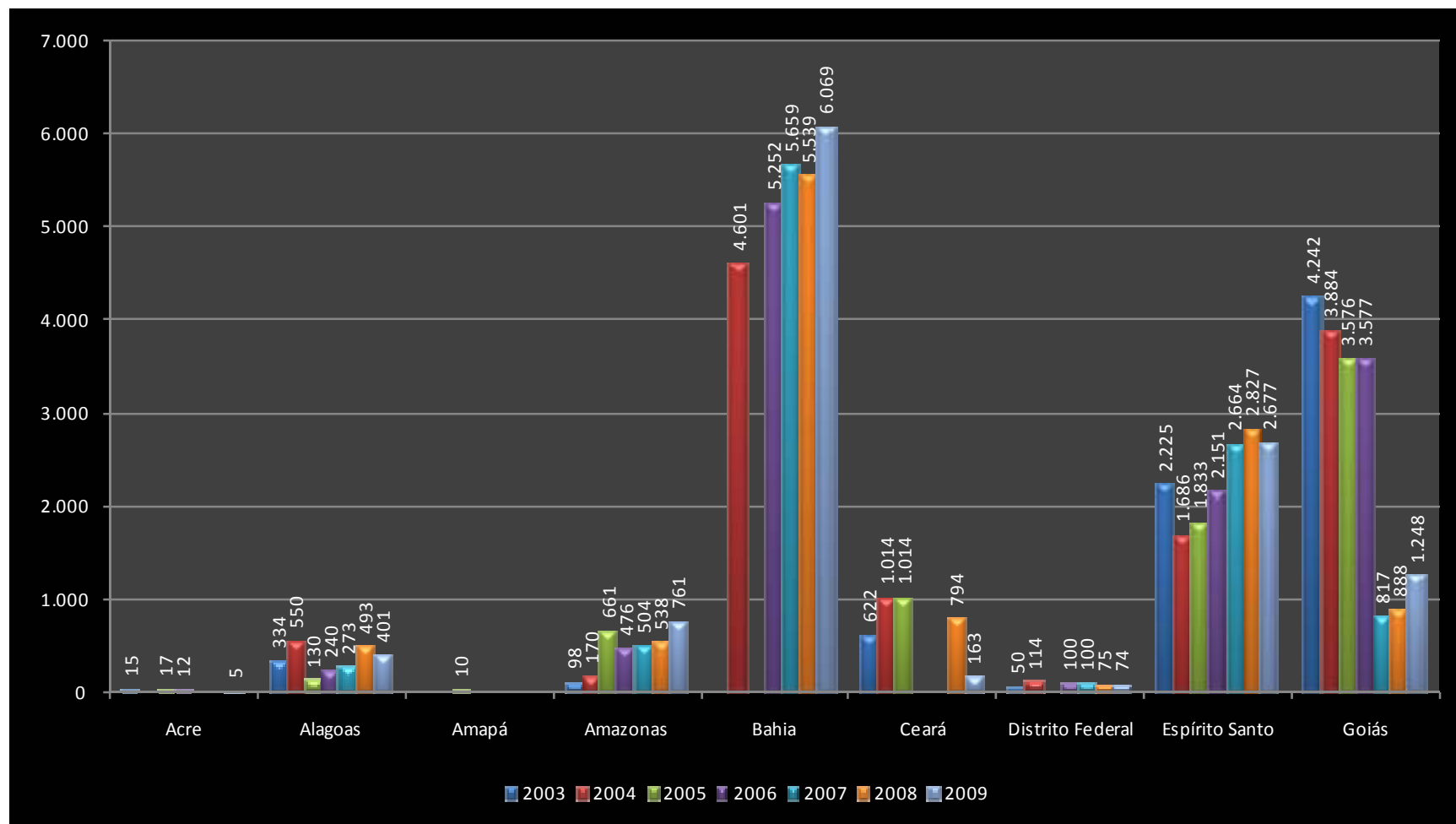
Presos no Sistema Penitenciário Dezembro 2003/2009



Presos no Sistema Penitenciário Dezembro 2003/2009

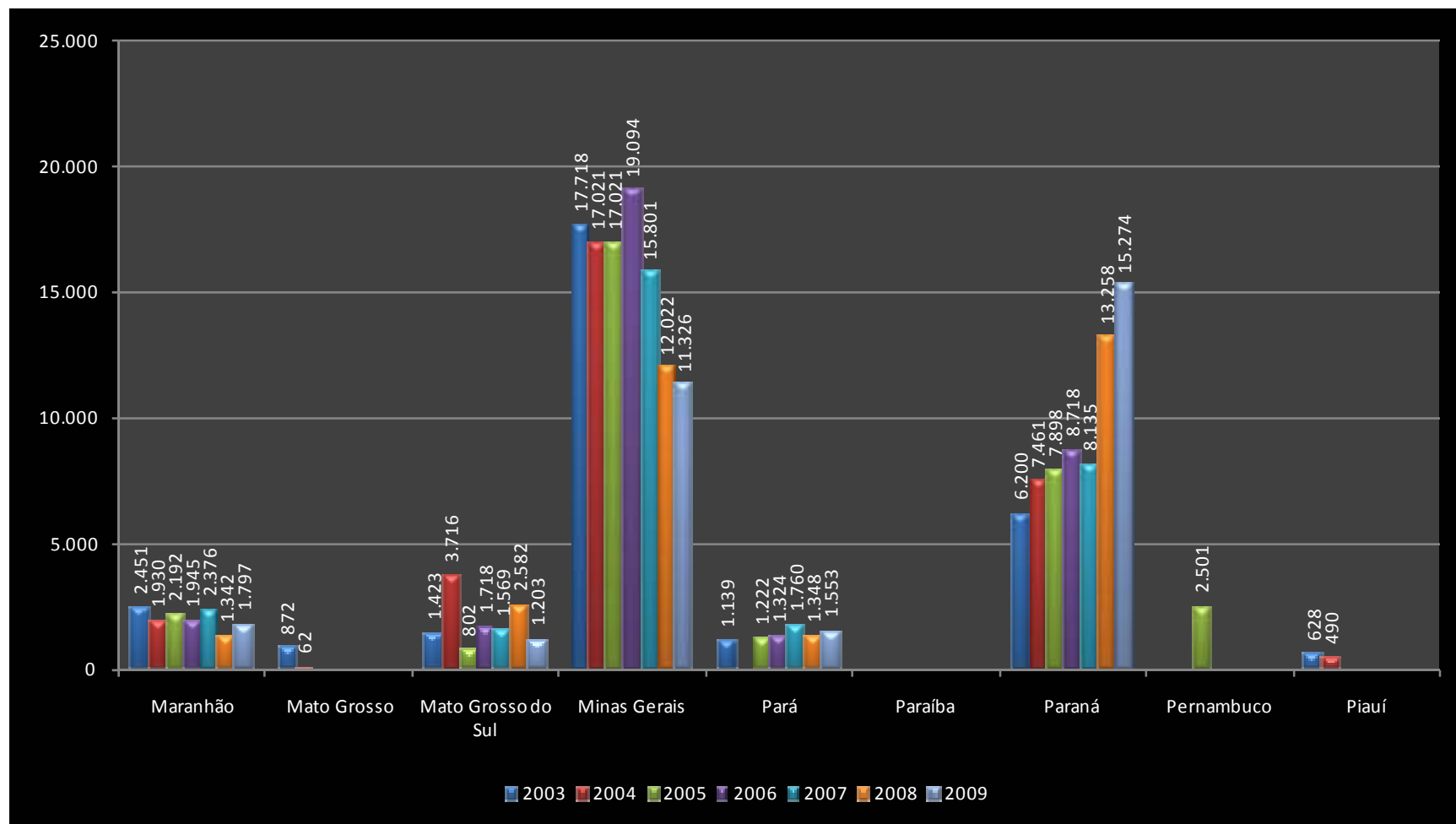


Presos nas Secretarias de Segurança Dezembro 2003/2009



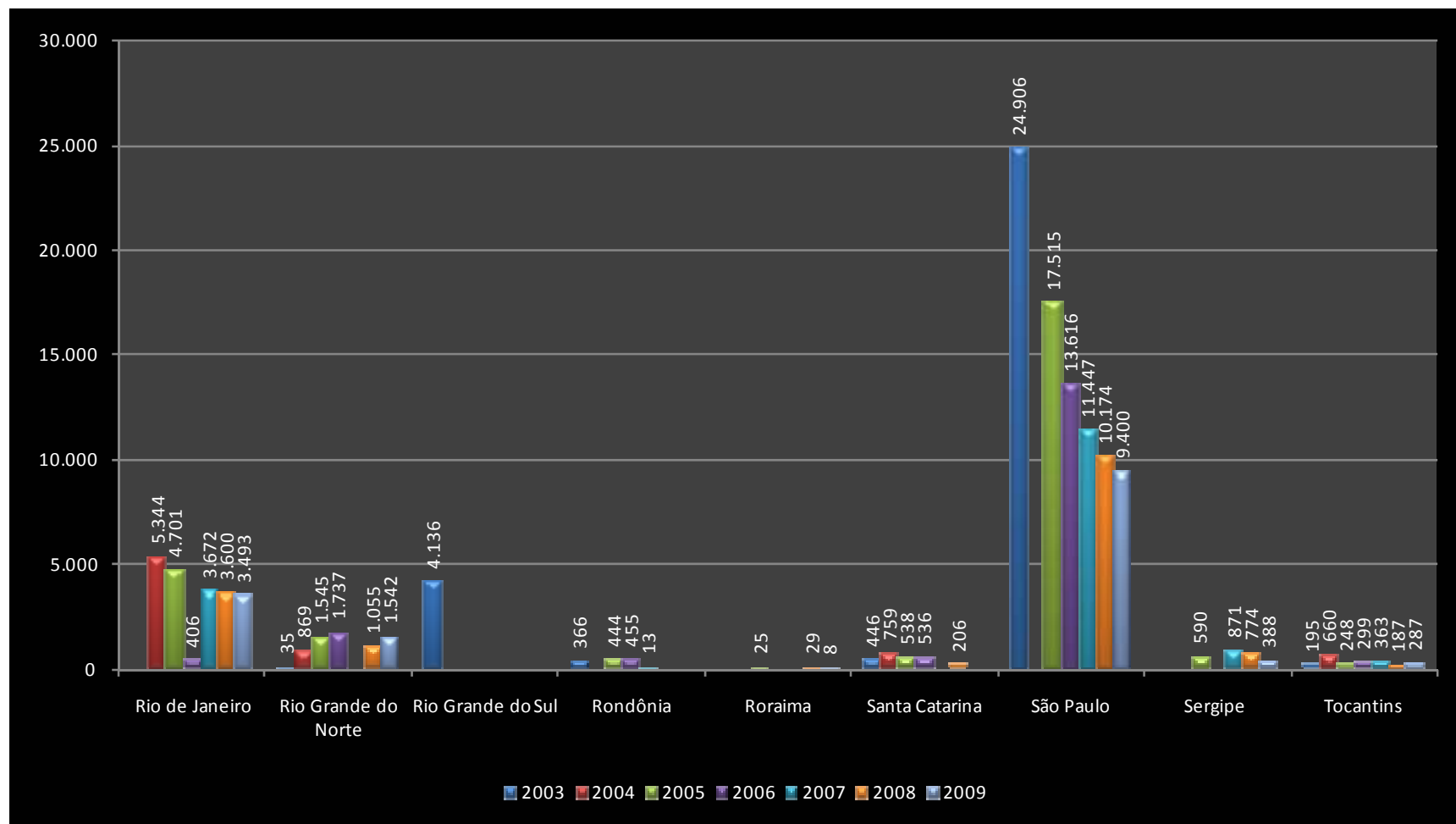
Os anos sem valores não foram informados pelas Unidades da Federação.

Presos nas Secretarias de Segurança Dezembro 2003/2009



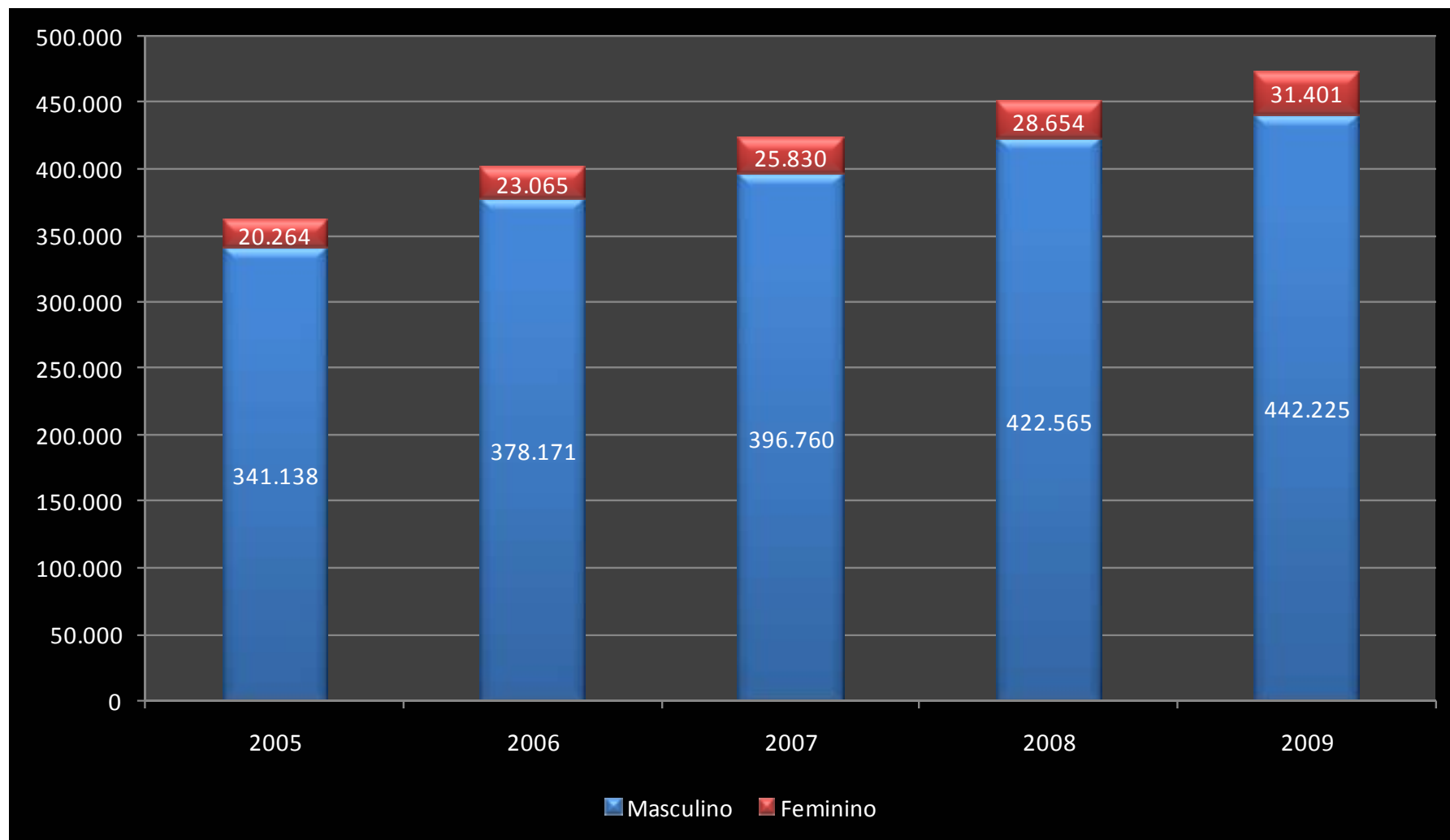
Os anos sem valores não foram informados pelas Unidades da Federação.

Presos nas Secretarias de Segurança Dezembro 2003/2009



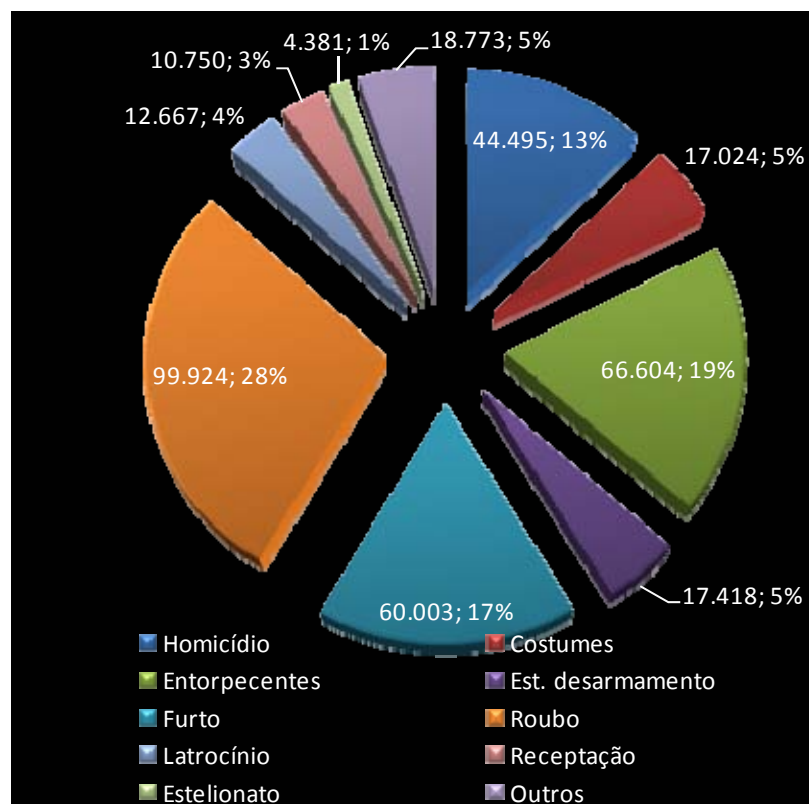
Os anos sem valores não foram informados pelas Unidades da Federação.

Evolução Presos Dezembro 2005/2009

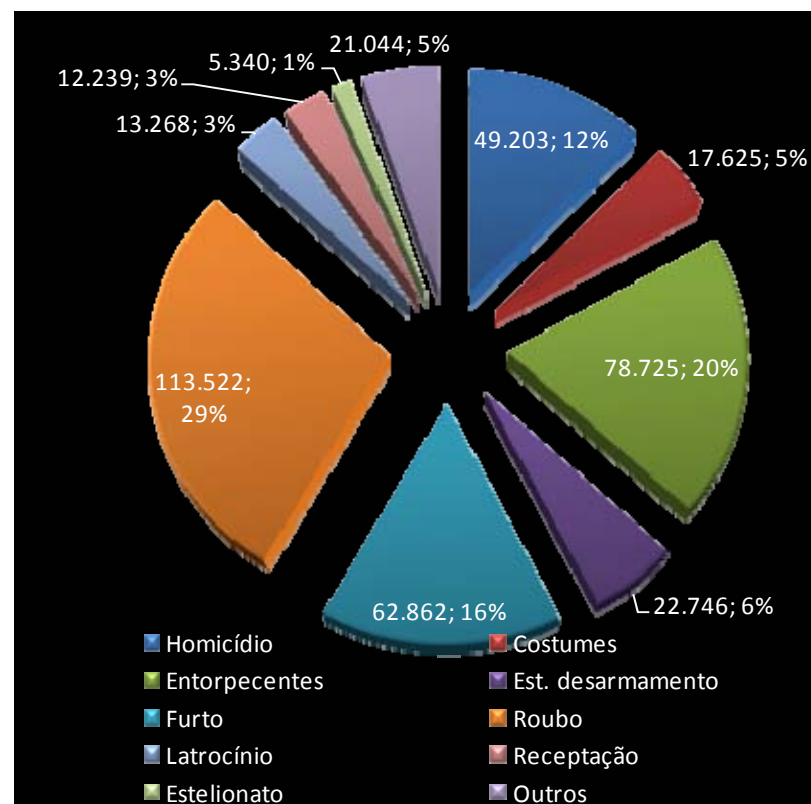


Tipificação - Masculino

2008



2009

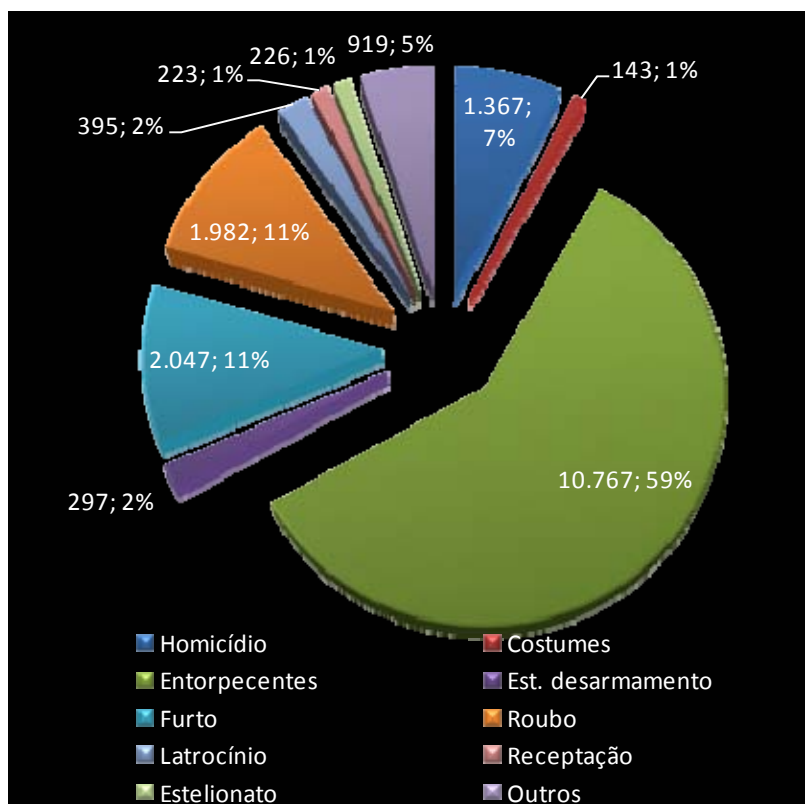


¹Os dados referem-se apenas à população carcerária custodiada no sistema penitenciário. Estão excluídos do gráfico os presos em unidades policiais.

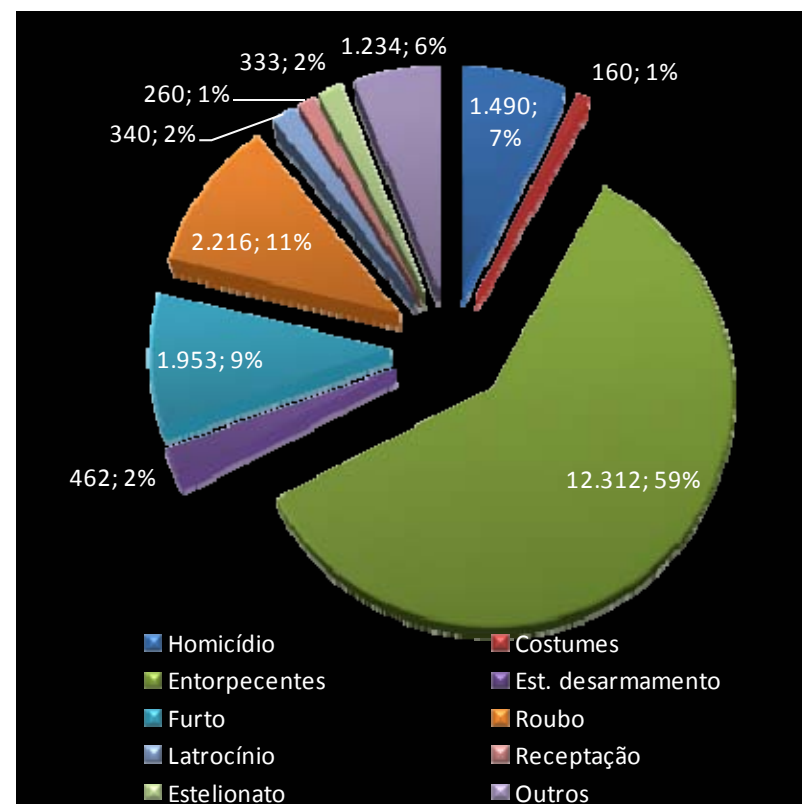
²O somatório dos indicadores constantes nos gráficos acima não coincidem com o total de presos custodiados no sistema penitenciário em 2008 e 2009. Essa divergência decorre de inconsistências no preenchimento dos dados pelas Unidades da Federação.

Tipificação - Feminino

2008



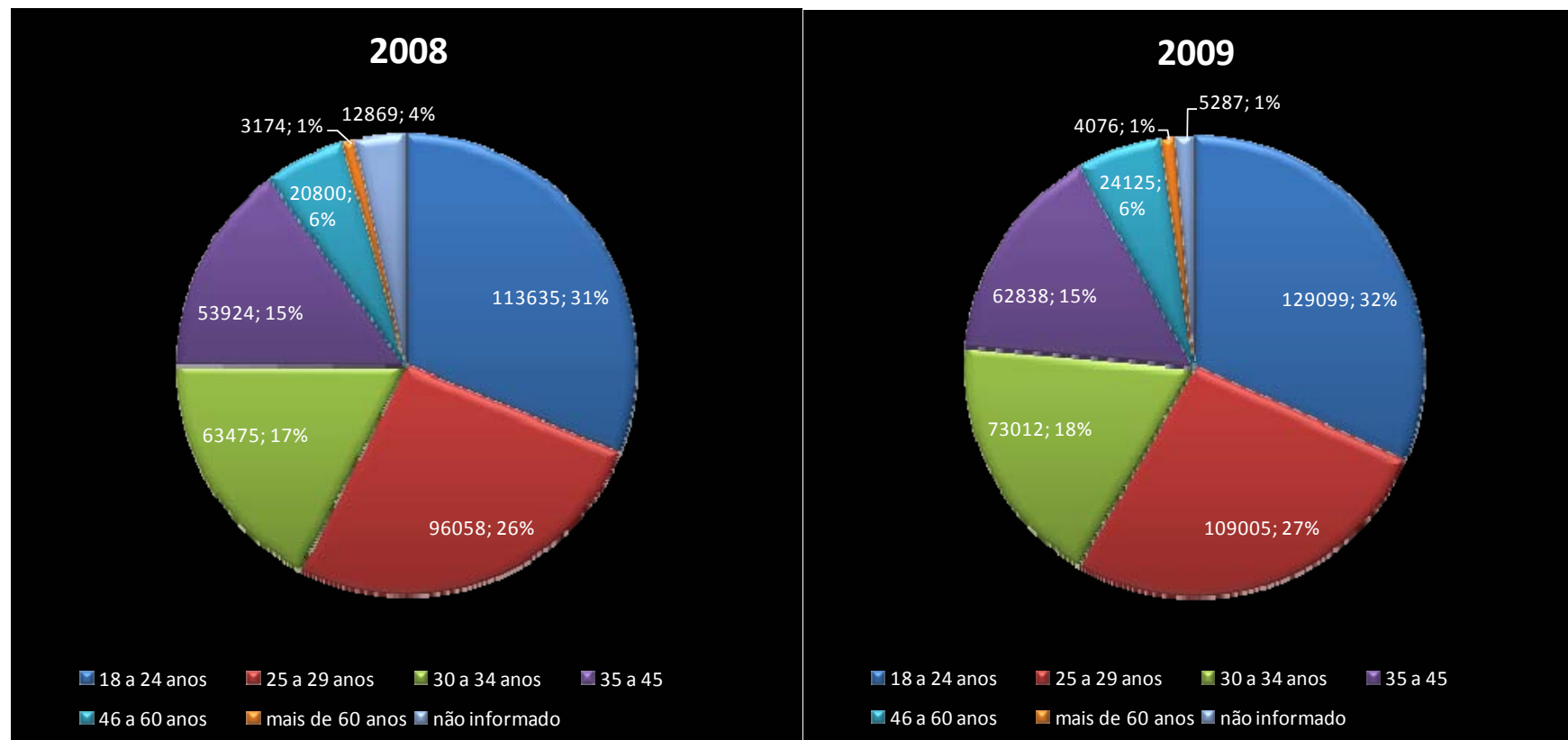
2009



¹Os dados referem-se apenas à população carcerária custodiada no sistema penitenciário. Estão excluídos do gráfico os presos em unidades policiais.

²O somatório dos indicadores constantes nos gráficos acima não coincidem com o total de presos custodiados no sistema penitenciário em 2008 e 2009. Essa divergência decorre de inconsistências no preenchimento dos dados pelas Unidades da Federação.

Faixa Etária

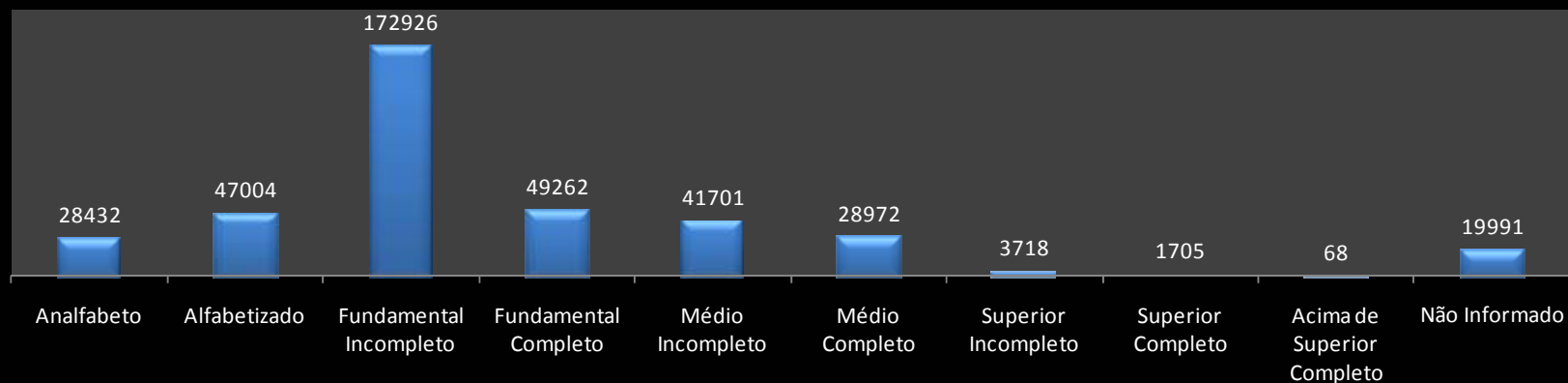


¹Os dados referem-se apenas à população carcerária custodiada no sistema penitenciário. Estão excluídos do gráfico os presos em unidades policiais.

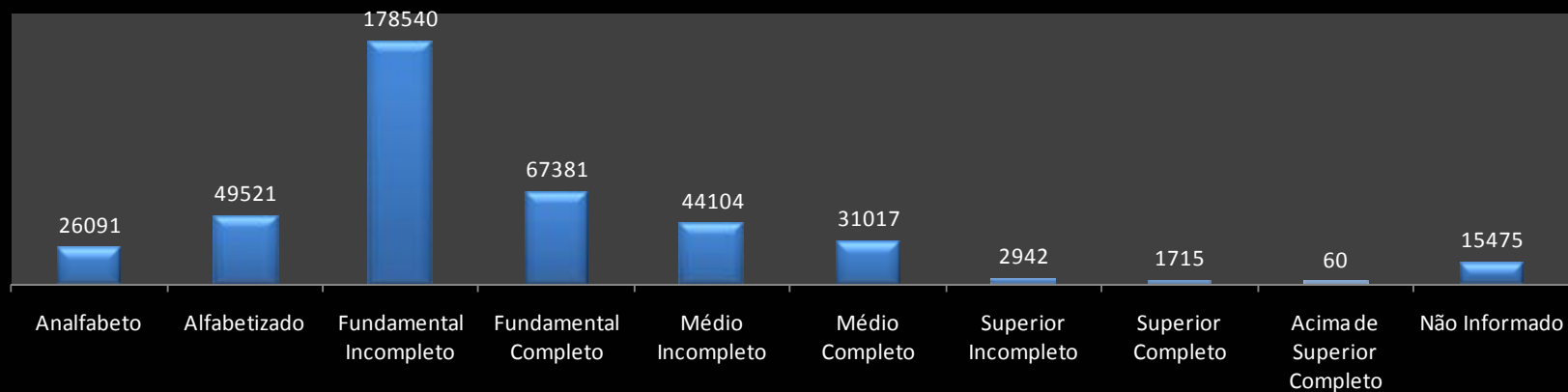
²O somatório dos indicadores constantes nos gráficos acima não coincidem com o total de presos custodiados no sistema penitenciário em 2008 e 2009. Essa divergência decorre de inconsistências no preenchimento dos dados pelas Unidades da Federação.

Escolaridade

2008



2009



¹Os dados referem-se apenas à população carcerária custodiada no sistema penitenciário. Estão excluídos do gráfico os presos em unidades policiais (SSP).

²O somatório dos indicadores constantes nos gráficos acima não coincidem com o total de presos custodiados no sistema penitenciário em 2008 e 2009. Essa divergência decorre de inconsistências no preenchimento dos dados pelas Unidades da Federação.

Quadro Geral do Sistema Penitenciário – Dezembro 2008

MINISTÉRIO DA JUSTIÇA
DEPARTAMENTO PENITENCIÁRIO NACIONAL
Sistema Integrado de Informações Penitenciárias – InfoPen

Quadro Geral

F1 - Total Populacional no Sistema Penitenciário														Referência: 12/2008						
F2 - Déficit da População no Sistema Penitenciário																				
UF	Fechado		Semi-Aberto		Aberto		Med. Seg. - Internação		Med. Seg. -		Provisório		F1	Vagas - Sistema		F2	Presos da SSP		Vagas - Polícia	
	Masc.	Fem.	Masc.	Fem.	Masc.	Fem.	Masc.	Fem.	Masc.	Fem.	Masc.	Fem.		Masc.	Fem.		Masc.	Fem.	Masc.	Fem.
AC	1226	50	485	22	21	0	3	0	3	0	1158	68	3036	1535	78	1423	0	0	0	0
AL	436	8	55	0	1	0	0	0	0	0	1072	103	1675	1236	74	365	484	9	-	-
AM	669	54	310	48	262	50	9	0	0	0	2031	192	3625	2125	172	1328	515	23	-	-
AP	331	42	405	10	687	0	0	0	0	0	587	42	2104	756	94	1254	-	-	-	-
BA	2582	67	1736	48	116	2	54	5	0	0	3623	172	8405	6448	307	1650	5300	239	5360	250
CE	3441	129	2781	110	680	19	43	0	158	0	5176	229	12766	7614	379	4773	794	-	-	-
DF	2844	175	2873	100	0	0	47	1	0	0	1569	98	7707	5987	385	1335	75	0	100	0
ES	2766	192	891	94	0	0	34	3	0	0	2433	544	6957	4318	482	2157	2759	68	926	0
GO	3185	130	1974	118	647	18	16	1	1	0	3396	229	9715	5432	503	3780	831	57	633	0
MA	653	26	584	19	141	2	0	0	1	0	1796	51	3273	2151	88	1034	1282	60	388	0
MG	10002	302	2928	155	522	37	155	35	42	0	15620	1298	31096	19888	1406	9802	11221	801	13229	0
MS	4927	382	2025	206	204	76	10	0	0	0	1994	347	10171	4413	831	5147	2336	246	-	-
MT	3057	250	1202	286	180	2	39	0	1	0	5212	500	10729	4647	180	5902	0	0	0	0
PA	2683	112	477	11	81	0	73	0	0	0	3855	209	7501	5763	375	1363	1348	0	-	-
PB	4062	127	1100	69	382	23	0	0	0	0	3052	102	8917	5010	153	3754	-	-	-	-
PE	3908	220	2342	126	1433	121	392	19	2	2	10754	489	19808	9121	441	10246	0	0	0	0
PI	365	10	190	4	48	2	24	2	6	0	1524	82	2257	1953	152	152	-	-	-	-
PR	7881	242	2051	107	8653	1023	323	20	0	0	2769	126	23195	14283	500	8632	11827	1431	7406	540
RJ	8999	665	4647	124	593	41	9	0	0	0	6575	287	21940	22183	1329	-1572	3310	290	-	-
RN	878	61	540	58	203	26	48	0	6	0	1007	73	2900	2926	130	-156	990	65	600	50
RO	2548	319	979	51	331	19	22	4	-	-	1545	160	5978	3039	121	2818	-	-	-	-
RR	283	11	351	35	138	0	1	0	0	0	591	83	1493	466	72	955	27	2	-	-
RS	11376	339	6278	284	2481	111	425	28	213	26	5568	507	27636	17608	425	9603	0	0	0	0
SC	4120	237	2414	170	1085	58	104	0	6	0	3536	427	12157	6410	336	5411	181	25	-	-
SE	559	19	434	4	0	0	22	1	0	0	1134	89	2262	1372	40	850	721	53	-	-
SP	72636	5104	19823	1350	0	0	893	98	104	268	44246	-	144522	93915	5690	44917	6496	3678	-	-
TO	672	26	308	17	22	1	8	0	0	0	581	28	1663	1604	0	59	184	3	-	-
Total	157089	9299	60183	3626	18911	1631	2754	217	543	296	132404	6535	393488	252203	14743	126982	50681	7050	28642	840
Total Geral de Presos no sistema e na polícia:							451219													

Dados de responsabilidade das Secretarias de Administração Penitenciária Estaduais

Quadro Geral do Sistema Penitenciário – Dezembro 2009

MINISTÉRIO DA JUSTIÇA
DEPARTAMENTO PENITENCIÁRIO NACIONAL
Sistema Integrado de Informações Penitenciárias – InfoPen

Quadro Geral

F1 - Total Populacional no Sistema Penitenciário
F2 - Déficit da População no Sistema Penitenciário

Referência: 12/2009

UF	Fechado		Semi-Aberto		Aberto		Med. Seg. - Internação		Med. Seg. -		Provisório		F1	Vagas - Sistema		F2	Presos da SSP		Vagas - Polícia	
	Masc.	Fem.	Masc.	Fem.	Masc.	Fem.	Masc.	Fem.	Masc.	Fem.	Masc.	Fem.		Masc.	Fem.		Masc.	Fem.	Masc.	Fem.
AC	1522	59	639	34	26	1	10	0	3	1	1050	76	3421	1755	78	1588	0	5	0	0
AL	522	15	37	0	3	0	35	2	0	0	1281	103	1978	1823	118	37	397	4	0	0
AM	708	63	410	60	254	54	13	0	0	1	2153	159	3875	2125	172	1578	731	30	500	0
AP	421	25	434	7	24	1	0	0	41	0	755	104	1812	900	94	818	-	-	0	0
BA	2065	84	2081	65	170	8	72	4	0	0	3480	233	8220	6524	315	1381	5595	474	3858	250
CE	3517	113	2101	105	744	14	45	0	162	0	5805	286	12872	9553	393	2928	152	11	-	-
DF	3291	192	2944	133	0	0	58	1	0	0	1429	109	8157	6087	363	1707	74	0	100	0
ES	3906	297	1152	142	28	0	35	3	43	0	1786	604	8036	5103	482	2451	2628	49	2233	0
GO	3189	148	1892	99	808	23	8	1	1	0	3487	214	9870	5301	433	4136	1180	68	633	0
MA	596	40	558	24	128	1	0	0	0	0	2021	49	3425	2270	83	1072	1723	74	380	0
MG	11585	525	3796	172	505	21	0	0	0	0	16985	1532	35121	21658	1541	11922	10625	701	0	0
MS	4103	330	1359	187	774	82	35	0	1	0	2393	377	9641	4688	1002	4191	1054	149	-	-
MT	3481	282	1150	356	88	1	81	7	2	1	5090	522	11061	5055	180	5826	0	0	0	0
PA	3509	161	448	6	26	0	77	2	-	-	4153	354	8736	5845	270	2621	1553	0	-	-
PB	3712	112	1267	62	493	28	0	0	0	0	2658	192	8524	5180	153	3211	-	-	-	-
PE	3783	101	2841	142	1316	118	380	27	2	2	11578	771	21041	9198	479	11366	0	0	0	0
PI	306	10	276	13	54	3	26	1	25	0	1786	91	2591	1953	152	486	-	-	-	-
PR	7894	278	2365	113	7079	855	383	25	0	0	3098	96	22186	14178	509	7899	13671	1803	7408	540
RJ	8458	417	5734	189	651	64	69	7	0	0	7189	420	23158	22969	883	-674	3162	331	-	-
RN	1303	72	701	49	251	30	42	0	19	0	1222	86	3775	3146	150	699	345	42	60	0
RO	3111	236	1160	138	452	23	35	0	0	1	1649	181	6998	3717	388	3103	0	0	0	0
RR	228	27	315	22	201	9	0	0	0	0	781	88	1651	486	72	1113	8	0	-	-
RS	11808	637	6276	317	2364	127	338	28	208	27	6022	602	28750	17505	505	10740	0	0	0	0
SC	4577	314	2759	187	1462	87	111	1	0	0	3421	421	13340	7112	479	5749	-	-	0	0
SE	431	22	411	0	0	0	21	1	0	0	1750	108	2742	1983	24	735	295	93	-	-
SP	75954	5094	19466	1235	-	-	921	105	191	290	50378	881	154515	95751	6023	52741	5926	3474	-	-
TO	647	33	280	11	11	0	11	0	0	0	641	34	1648	1604	0	44	286	1	-	-
Total	164885	9687	62822	3848	17910	1548	2786	215	698	323	143941	8871	417112	263407	15319	139286	49405	7109	15188	790

Total Geral de Presos no sistema e na polícia:

473626

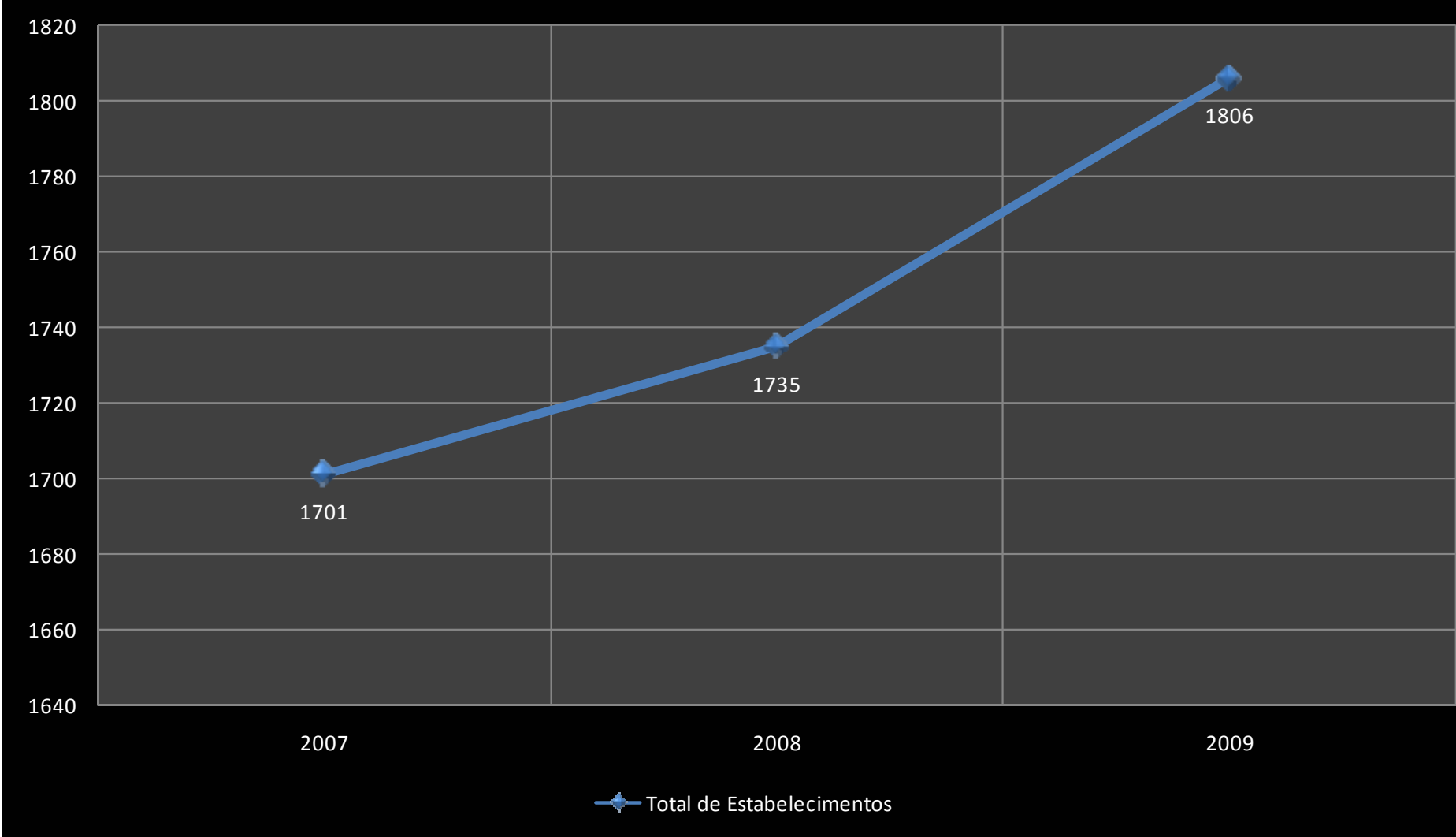
Dados de responsabilidade das Secretarias de Administração Penitenciária Estaduais.



ANEXO I

Relação dos Estabelecimentos Penais: Dezembro de 2008 Dezembro de 2009

Gráfico de Estabelecimentos Penais



**Em algumas Unidades da Federação, carceragens de delegacias foram convertidas em estabelecimentos penais.*



ANEXO II

Número de Presos nas Penitenciárias Federais

PENITENCIÁRIA FEDERAL DE CATANDUVAS - PR



DEZEMBRO 2007

População do Sistema Penitenciário Federal: 109

DEZEMBRO 2008

População do Sistema Penitenciário Federal: 101

DEZEMBRO 2009

População do Sistema Penitenciário Federal: 124

PENITENCIÁRIA FEDERAL DE CAMPO GRANDE - MS**DEZEMBRO 2007**

População do Sistema Penitenciário Federal: 108

DEZEMBRO 2008

População do Sistema Penitenciário Federal: 161

DEZEMBRO 2009

População do Sistema Penitenciário Federal: 172

PENITENCIÁRIA FEDERAL DE PORTO VELHO - RO

DEZEMBRO 2009



População do Sistema Penitenciário Federal: 48

ANEXO III

Nº DE PRESOS POR 100.000 HABITANTES – Dez/08

Estado	População IBGE 2008	Nº Presos Dez/08	Pop. Prisional por 100.000 habitantes
Acre	680.073	3.036	446,42
Alagoas	3.127.557	2.168	69,32
Amazonas	3.341.096	4.163	124,60
Amapá	613.164	2.104	343,14
Bahia	14.502.575	13.944	96,15
Ceará	8.450.527	13.560	160,46
Distrito Federal	2.557.158	7.782	304,32
Espírito Santo	3.453.648	9.784	283,29
Goiás	5.844.996	10.603	181,40
Maranhão	6.305.539	4.615	73,19
Minas Gerais	19.850.072	43.118	217,22
Mato Grosso do Sul	2.336.058	12.753	545,92
Mato Grosso	2.957.732	10.729	362,74
Pará	7.321.493	8.849	120,86
Paraíba	3.742.606	8.917	238,26
Paraná	10.590.169	36.453	344,22
Pernambuco	8.734.194	19.808	226,79
Piauí	3.119.697	2.257	72,35
Rio de Janeiro	15.872.362	25.540	160,91
Rio Grande do Norte	3.106.430	3.955	127,32
Rio Grande do Sul	10.855.214	27.636	254,59
Rondônia	1.493.566	5.978	400,25
Roraima	412.783	1.522	368,72
Santa Catarina	6.052.587	12.363	204,26
São Paulo	41.011.635	154.696	377,20
Sergipe	1.999.374	3.036	151,85
Tocantins	1.280.509	1.850	144,47
TOTAL	189.612.814	451.219	237,97

Nº DE PRESOS POR 100.000 HABITANTES – Dez/09

Estado	População IBGE 2009	Nº Presos Dez/09	Pop. Prisional por 100.000 habitantes
Acre	691.132	3.426	495,71
Alagoas	3.156.108	2.379	75,38
Amazonas	3.393.369	4.636	136,62
Amapá	626.609	1.812	289,18
Bahia	14.637.364	14.289	97,62
Ceará	8.547.809	13.035	152,50
Distrito Federal	2.606.885	8.231	315,74
Espírito Santo	3.487.199	10.713	307,21
Goiás	5.926.300	11.118	187,60
Maranhão	6.367.138	5.222	82,01
Minas Gerais	20.033.665	46.447	231,84
Mato Grosso do Sul	2.360.498	10.844	459,39
Mato Grosso	3.001.692	11.061	368,49
Pará	7.431.020	10.289	138,46
Paraíba	3.769.977	8.524	226,10
Paraná	10.686.247	37.440	350,36
Pernambuco	8.810.256	21.041	238,82
Piauí	3.145.325	2.591	82,38
Rio de Janeiro	16.010.429	26.651	166,46
Rio Grande do Norte	3.137.541	4.162	132,65
Rio Grande do Sul	10.914.128	28.750	263,42
Rondônia	1.503.928	6.986	464,52
Roraima	421.499	1.659	393,60
Santa Catarina	6.118.743	13.340	218,02
São Paulo	41.384.039	163.915	396,08
Sergipe	2.019.679	3.130	154,98
Tocantins	1.292.051	1.935	149,76
TOTAL	191.480.630	473.626	247,35

ANEXO IV

Presos Estrangeiros

Presos Estrangeiros Dez/08			
País	Masculino	Feminino	Total
Espanha	91	20	111
Itália	28	2	30
Portugal	9	1	10
Líbano	57	2	59
África do Sul	86	91	177
Angola	117	61	178
Moçambique	18	15	33
Nigéria	138	10	148
Argentina	73	16	89
Bolívia	251	177	428
Chile	64	4	68
Colômbia	116	12	128
Peru	214	51	265
Uruguai	85	6	91
Paraguai	236	69	305
Outros Países			695
TOTAL DE PRESOS			2.704

Presos Estrangeiros Dez/09			
País	Masculino	Feminino	Total
Espanha	131	43	174
Itália	38	3	41
Portugal	70	15	85
Líbano	53	1	54
África do Sul	80	97	177
Angola	99	63	162
Moçambique	16	10	26
Nigéria	177	10	187
Argentina	81	8	89
Bolívia	345	171	516
Chile	49	5	54
Colômbia	113	19	132
Peru	212	39	251
Uruguai	89	7	96
Paraguai	267	53	320
Outros Países			791
TOTAL DE PRESOS			3.155